

**CENTRO DE INVESTIGACION EN ALIMENTACION Y  
DESARROLLO, A.C.**



**ESTADOS FINANCIEROS  
AL 30 DE SEPTIEMBRE DE 2017**



CENTRO DE INVESTIGACION EN ALIMENTACION Y DESARROLLO A.C. (CONSOLIDADO)  
CARRETERA A LA VICTORIA KM. 0.6

ESTADO DE SITUACION FINANCIERA  
DE ENERO A SEPTIEMBRE DE 2017 Y DE ENERO A SEPTIEMBRE DE 2016

Hoja : 1 de 1  
Hora : 11:58 a.m.  
Fecha : 05/10/2017

ACTIVO	2017	2016	PASIVO	2017	2016
<b>ACTIVO CIRCULANTE</b>			<b>PASIVO CIRCULANTE</b>		
EFFECTIVO Y EQUIVALENTES	125,334,231.03	90,274,533.27	CUENTAS POR PAGAR A CORTO PLAZO	23,458,022.60	31,906,479.12
.EFFECTIVO	23,000.00	24,500.00	SERVICIOS PERSONALES POR PAGAR A CORTO PLAZO	1,621,628.83	74,147.24
BANCOS / TESORERIA	5,748,777.71	10,471,629.16	PROVEEDORES POR PAGAR A CORTO PLAZO	4,362,623.10	6,016,822.14
INVERSIONES TEMPORALES (HASTA 3 MESES)	2,370,934.47	5,141,282.16	RETENCIONES Y CONTRIBUCIONES Y PAGAR A C. PLO	11,570,029.46	15,457,785.54
DEPOS DE FONDO DE TERC EN GARANTIA Y/O ADMON	117,191,618.85	74,637,122.01	OTRAS CUENTAS POR PAGAR A CORTO PLAZO	7,503,741.25	10,357,720.20
DERECHOS A RECIBIR EFFECTIVO O EQUIVALENTES	14,231,747.35	21,253,122.52	DOCUMENTOS POR PAGAR A CORTO PLAZO	-0.00	-0.00
CUENTAS POR COBRAR A CORTO PLAZO	6,497,669.53	9,811,052.27	PORCION A CORTO PLAZO DE LA DEUDA PUBLICA A L	-0.00	-0.00
DEUDORES DIVERSOS POR COBRAR A CORTO PLAZO	7,693,924.60	10,568,308.23	PASIVOS DIFERIDOS A CORTO PLAZO	-0.00	-0.00
IMPUESTO AL VALOR AGREGADO ACREDITABLE	49,544.63	472,605.47	FONDOS Y BIENES DE TERCEROS EN ADMON Y/O GARA	117,101,987.33	62,054,323.93
OTROS DERECHOS A RECIBIR EFEC O EQUI A C.P20	608.59	1,156.59	FONDOS EN GARANTIA A CORTO PLAZO	365,900.07	362,218.06
DERECHOS A RECIBIR BIENES O SERVICIOS	1,313,429.74	1,680,189.08	FONDOS EN ADMINISTRACION A CORTO PLAZO	116,635,987.26	61,692,105.87
AUT PROV POR ADQ DE BIENES Y PREST DE SERV CP	217,472.58	564,222.82	PROVISIONES A CORTO PLAZO	-0.00	-0.00
ANTICIPO A CONTRATISTAS (OBRAS) A CORTO PLAZO	939,192.65	939,192.65	OTROS PASIVOS A CORTO PLAZO	-0.00	-0.00
DEPOS PARA GARANTIZAR ADQUIS BIENES Y/O SERV	156,764.51	156,764.51	<b>TOTAL DE PASIVO CIRCULANTE</b>	<b>142,559,909.99</b>	<b>93,960,803.05</b>
INVENTARIOS	0.00	0.00	<b>PASIVO NO CIRCULANTE</b>		
ALMACEN	0.00	0.00	CUENTAS POR PAGAR A LARGO PLAZO	-0.00	-0.00
ESTIMACION DE PERDIDAS O DETERIOPO DE ACTIVOS	-558,717.60	-220,371.84	DOCUMENTOS POR PAGAR A LARGO PLAZO	-0.00	-0.00
ESTIM. CUENTAS INCOBRABLES POR EPVO O EQUIV	-558,717.60	-220,371.84	DEUDA PUBLICA A LARGO PLAZO	-0.00	-0.00
OTROS ACTIVOS CIRCULANTES	0.00	0.00	PASIVOS DIFERIDOS A LARGO PLAZO	-0.00	-0.00
<b>TOTAL DE ACTIVO CIRCULANTE</b>	<b>140,320,690.82</b>	<b>112,987,464.03</b>	FONDOS Y BIENES DE TERCEROS EN ADMON Y/O GARA	-0.00	-0.00
<b>ACTIVO NO CIRCULANTE</b>			PROVISIONES A LARGO PLAZO	50,921,066.98	26,389,474.13
INVERSIONES FINANCIERAS A LARGO PLAZO	1,191.58	317.87	OTRAS PROVISIONES A LARGO PLAZO	50,921,066.98	26,389,474.13
FIDEICOMISOS, MANDATOS Y ANALOGOS	1,191.58	317.87	<b>TOTAL DE PASIVO NO CIRCULANTE</b>	<b>50,921,066.98</b>	<b>26,389,474.13</b>
DERECHOS A RECIBIR EFFECTIVO O EQUIV A LARGO P	0.00	0.00	<b>TOTAL DE PASIVO</b>	<b>193,480,976.97</b>	<b>120,350,277.18</b>
BIENES INMUEBLES, INFRAESTRUCTURA Y CONSTRUCCION	286,010,433.46	280,933,985.57	<b>HACIENDA PUBLICA/ PATRIMONIO</b>		
TERRENOS	21,320,431.46	21,320,431.46	HACIENDA PUBLICA/PATRIMONIO CONTRIBUIDO	725,012,386.33	695,193,295.39
EDIFICIOS NO HABITACIONALES	248,506,280.48	248,506,280.48	AFORTACIONES	351,286,101.60	349,480,477.60
CONSTRUCCIONES EN PROCESO EN BIENES PROPIOS	16,183,721.52	11,107,273.63	DEDICACIONES DE CAPITAL	373,725,904.73	345,712,817.59
BIENES MUEBLES	557,466,781.30	525,962,268.13	<b>HACIENDA PUBLICA/PATRIMONIO GENERADO</b>	<b>-385,497,507.58</b>	<b>-296,823,303.54</b>
MOBILIARIO Y EQUIPO DE ADMINISTRACION	51,072,793.05	50,045,993.20	RESULTADOS DEL EJERCICIO (AHORRO/RESAHORRO)	-40,888,826.56	-25,029,963.24
MOBILIARIO Y EQUIPO EDUCACIONAL Y RECREATIVO	6,564,557.35	6,553,708.82	RESULTADOS DE EJERCICIOS ANTERIORES	-401,468,089.91	-328,652,749.19
EQUIPO E INSTRUMENTAL MEDICO Y DE LABORATORIO	464,080,821.27	433,808,484.19	SUPERAVIT O DEFICIT POR REEVALUACION ACUM	56,859,408.88	56,859,408.88
VEHICULOS Y EQUIPO DE TRANSPORTE	12,680,437.27	12,680,436.27	MODIFICACIONES AL PATRIMONIO	-0.00	-0.00
MQUINARIA, OTROS EQUIPOS Y HERRAMIENTAS	23,068,172.36	22,873,045.56	RECTIFICACIONES DE RESULTADOS EJERCICIOS ANTE	-0.00	-0.00
ACTIVOS INTANGIBLES	0.00	0.00	RECTIFICACIONES DE RESULTADOS DE EJERCICIOS A	-0.00	-0.00
DEPRECIACIONES, DETERIORO Y AMORT. ACUM DE BI	-459,663,241.14	-401,163,766.77	EXCESO O INSUFICIENCIA EN LA ACTUAL DE LA HAC	-0.00	-0.00
DEPRECIACION ACUMULADA DE BIENES INMUEBLES	-122,420,107.77	-110,176,208.94	<b>TOTAL DE HACIENDA PUBLICA/ PATRIMONIO</b>	<b>339,514,878.75</b>	<b>398,369,991.65</b>
DEPRECIACION ACUMULADA DE BIENES MUEBLES	-328,383,133.44	-290,987,558.00	<b>TOTAL DE PASIVO + PATRIMONIO</b>	<b>532,995,855.72</b>	<b>518,720,268.83</b>
AMORTIZACION ACUM. DE ACTIVOS INTANGIBLES	0.07	0.07			
ACTIVOS DIFERIDOS	0.00	0.00			
ESTIMACION POR PERDIDAS O DETERIORO DE ACTIVO	0.00	0.00			
OTROS ACTIVOS NO CIRCULANTES	0.00	0.00			
<b>TOTAL DE ACTIVO NO CIRCULANTE</b>	<b>392,675,168.20</b>	<b>405,732,804.80</b>			
<b>TOTAL DE ACTIVO</b>	<b>532,995,855.72</b>	<b>518,720,268.83</b>			

\* Bajo protesta de decir verdad declaramos que los Estados Financieros y sus notas, son razonablemente correctos y son responsabilidad del emisor

C.P. GLORIA INES PEREZ JIMENEZ  
JEFE DEL DEPTO DE CONTABILIDAD

C.P. RICARDO EFREN VALDEZ  
ESPINOZA  
DIRECTOR ADMINISTRATIVO

DR. PABLO WONG GONZALEZ  
DIRECTOR GENERAL



ESTADO DE RESULTADOS  
DE ENERO A SEPTIEMBRE DE 2017 Y DE ENERO A SEPTIEMBRE DE 2016

Hoja : 1 de 2  
Hora : 12:07 p.m.  
Fecha : 05/10/2017

DESCRIPCION	2017	2016
<b>INGRESOS V2**</b>		
INGRESOS X SERVICIOS	18,518,759.11	28,239,808.51
OTROS INGRESOS	0.00	0.00
INGRESOS X TRANSFERENCIAS	0.00	0.00
INTERESES GANADOS, VALORES, CREDITOS, BONOS, OTRO	38,425.75	49,282.14
OTROS INGRESOS FINANCIEROS	0.00	0.00
OTROS INGRESOS Y BENEF. VARIOS	1,316,665.06	2,076,736.27
<b>TOTAL INGRESOS</b>	<b>19,873,849.92</b>	<b>30,367,826.92</b>
<b>EGRESOS **</b>		
<b>10000 SERVICIOS PERSONALES</b>		
11000 REMUNERACIONES PERSONAL PERMANENTE	90,397,742.89	85,507,592.60
12000 REMUNERACIONES PERSONAL TRANSITORIO	8,276,603.88	7,952,916.08
13000 REMUNERACIONES ADIC. Y ESPECIALES	55,002,730.19	51,343,082.93
14000 SEGURIDAD SOLCIAL	19,765,684.18	18,860,151.73
15000 OTRAS PREST. SOCIALES Y ECONOMICAS	29,037,422.97	30,031,424.63
17000 PAGO ESTIMULOS A SERVIDORES PUBLICOS	11,686,309.67	12,637,387.26
<b>TOTAL SERVICIOS PERSONALES</b>	<b>214,166,493.78</b>	<b>206,332,555.23</b>
<b>20000 MATERIALES Y SUMINISTROS</b>		
21000 MATERIALES Y UTILES ADMON Y ENSEÑANZA	995,141.29	1,004,031.91
22000 PRODUCTOS ALIMENTICIOS	767,131.25	913,336.57
23000 MATERIAS PRIMAS, PRODUCCION Y VENTA	132,059.94	88,182.69
24000 MATERIALES Y ARTICULOS COSNTRUCCION.	811,064.35	1,786,329.93
25000 MAT. PRIMA PROD, PROD QUIMICOS Y FARM.	4,357,906.17	4,731,853.69
26000 COMBUSTIBLES, LUBRICANTES Y ADITIVOS	800,475.36	1,049,792.29
27000 VESTUARIOS, BLANCOS Y PRENDAS USO PERS.	372,625.34	211,347.67
28000 MATERIALES Y SUMINISTROS DE SEGURIDAD	-0.00	-0.00
29000 HERRAMIENTAS, REFACCIONES Y ACCS.	334,489.04	673,089.89
<b>TOTAL MATERIALES Y SUMINISTROS</b>	<b>8,570,892.74</b>	<b>10,457,964.64</b>
<b>30000 SERVICIOS GENERALES</b>		
31000 SERVICIOS BASICOS	7,718,407.81	6,680,757.76
32000 SERVICIOS DE ARRENDAMIENTO	3,056,158.82	2,930,849.85
33000 SERVS PROF/CIENTIF/TECNICO Y OTROS	11,136,725.09	20,241,874.19
34000 SERVS FINANCIERO/BANCARIO/COMERCIAL	1,408,108.87	1,635,572.86
35000 SERVS INSTAL/REPARAC/MANTTO/CONSERV	7,605,300.94	7,655,952.61
36000 SERVS COMUNIC. SOCIAL Y PUBLICIDAD	-0.00	-0.00
37000 SERVICIOS DE TRASLADO Y VIATICOS	1,253,030.52	1,742,878.63
38000 SERVICIOS OFICIALES	2,139,654.04	3,788,381.67
39000 OTROS SERVICIOS GENERALES	5,888,684.66	4,815,853.94
<b>TOTAL SERVICIOS GENERALES</b>	<b>40,206,070.75</b>	<b>49,492,121.51</b>

\* Bajo protesta de decir verdad declaramos que los Estados Financieros y sus notas, son razonablemente correctos y son responsabilidad del emisor

C.P. GLORIA INES PEREZ JIMENEZ  
JEFE DEL DEPTO DE CONTABILIDAD

C.P. RICARDO EFREN VALDEZ  
ESPINOZA  
DIRECTOR ADMINISTRATIVO

DR. PABLO WONG GONZALEZ  
DIRECTOR GENERAL




CENTRO DE INVESTIGACION EN ALIMENTACION Y DESARROLLO A.C. (CONSOLIDADO)  
CARRETERA A LA VICTORIA KM 0.6 S/N CP.83304  
CIA820316T14


ESTADO DE RESULTADOS  
DE ENERO A SEPTIEMBRE DE 2017 Y DE ENERO A SEPTIEMBRE DE 2016


Hoja : 2 de 2  
Hora : 12:07 p.m.  
Fecha : 05/10/2017

DESCRIPCION	2017	2016
40000 TRANSFERENCIAS		
46000 SUBVENCIONES	-0.00	-0.00
43000 SUBSIDIO PARA CAPCITACION Y BECAS	3,601,541.56	3,776,186.46
44000 AYUDAS SOCIALES	-0.00	-0.00
46000 TRANSFER A FIDEICOMISOS, MANDATOS Y ANALOGOS	-0.00	-0.00
TOTAL TRANSFERENCIAS	3,601,541.56	3,776,186.46
OTROS GASTOS		
ESTIMACIONES DE ACTIVOS CIRCULANTES	550,542.21	-0.00
DEPRECIACION DE BIENES INMUEBLES	9,165,108.42	9,263,534.81
DEPRECIACION DE INFRAESTRUCTURA	-0.00	-0.00
DEPRECIACION DE BIENES MUEBLES	28,278,365.99	26,143,275.76
AMORTIZACIONES DE ACTIVOS INTANGIBLES	-0.00	-0.00
PROVISION DE PASIVOS A L.P.	-0.00	-0.00
OTROS GASTOS VARIOS	-0.00	-0.00
OTRAS PERDIDAS	71,538.70	37.34
TOTAL OTROS GASTOS	38,065,555.32	35,406,847.91
DEFICIT ANTES SUBSIDIO GOBIERNO FEDERAL	-284,736,704.23	-275,097,848.83
SUBSIDIOS Y TRANSFERENCIAS GOB. FEDERAL	243,847,877.67	250,067,885.59
SUBSIDIOS Y TRANSFERENCIAS GOB. ESTATAL	0.00	0.00
RESULTADO DEL EJERCICIO	-40,888,826.56	-25,029,963.24

\* Bajo protesta de decir verdad declaramos que los Estados Financieros y sus notas, son razonablemente correctos y son responsabilidad del emisor

  
C.P. GLORIA INES PEREZ JIMENEZ  
JEFE DEL DEPTO DE CONTABILIDAD

  
C.P. RICARDO EFREN VALDEZ  
ESPINOZA  
DIRECTOR ADMINISTRATIVO

  
DR. PABLO WONG GONZALEZ  
DIRECTOR GENERAL



ESTADO DE ORIGEN Y APLICACION DE RECURSOS  
 ULTIMO DE SEP 2017 / INICIO ENE 2017

Fecha : 05/10/2017

Hoja : 1

CONCEPTO	SEP/2017	DIC/2016	VARIACION	ORIGEN	APLICACION
<b>ACTIVO DISPONIBLE</b>					
CAJA	23,000.00	0.00	23,000.00	0.00	23,000.00
BANCOS / TESORERIA	5,748,777.71	4,444,696.21	1,304,081.50	0.00	1,304,081.50
BANCOS / DEPENDENCIA Y OTROS	0.00	0.00	0.00	0.00	0.00
INVERSIONES TEMPORALES HASTA 3 MESES	2,370,834.47	1,925,538.77	445,295.70	0.00	445,295.70
DEPOSITOS DE FONDOS DE TERCEROS	117,191,618.85	60,263,300.35	56,908,318.50	0.00	56,908,318.50
CUENTAS POR COBRAR A CORTO PLAZO	6,487,669.53	6,827,897.13	-340,227.60	340,227.60	0.00
DEUDORES DIVERSOS POR COBRAR CORTO PLAZO	7,693,924.60	8,202,644.72	-508,720.12	508,720.12	0.00
CONTRIBUCIONES POR RECUPERAR CORTO PLAZO	0.00	0.00	0.00	0.00	0.00
PRESTAMOS OTORGADOS	0.00	0.00	0.00	0.00	0.00
IMPUESTO AL VALOR AGREGADO ACREDITABLE	49,544.63	0.00	49,544.63	0.00	49,544.63
OTROS DERECHOS A RECIBIR EFVO Y/C EQUIV	608.59	0.00	608.59	0.00	608.59
ANT. A PROV. POR PRESTAMOS DE SERV.	217,472.58	124,974.74	92,497.84	0.00	92,497.84
ANT. A PROV. ADQ DE INMUEBLES Y MUEBLES	0.00	0.00	0.00	0.00	0.00
ANT. A CONTRATISTAS (OBRA A CORTO PLAZO)	939,192.65	939,192.65	0.00	0.00	0.00
DEPOS DERECHOS A RECIBIR EFEC O EQUIV A CP	156,764.51	156,764.51	0.00	0.00	0.00
ALMACEN DE MATERIALES Y SUMINISTROS	0.00	0.00	0.00	0.00	0.00
MERCANCIAS EN TRANSITO	0.00	0.00	0.00	0.00	0.00
ESTIMACION CUENTAS INCOBRABLES	-558,717.60	0.00	-558,717.60	558,717.60	0.00
<b>TOTAL ACTIVO DISPONIBLE</b>	<b>140,320,690.52</b>	<b>82,905,009.08</b>	<b>57,415,681.44</b>	<b>1,407,665.32</b>	<b>58,823,346.76</b>
<b>ACTIVO NO CIRCULANTE</b>					
FIDEICOMISOS, MANDATOS Y ANALOGOS	1,191.58	5,428,020.33	-5,426,828.75	5,426,828.75	0.00
<b>ACTIVO FIJO</b>					
TERRENOS	9,091,028.11	9,091,028.11	0.00	0.00	0.00
REEXP. DE TERRENOS	12,229,403.35	12,229,403.35	0.00	0.00	0.00
EDIFICIOS NO HABITACIONALES	222,688,877.38	222,688,877.38	0.00	0.00	0.00
REEXP.EDIFICIOS NO HABITACIONALES	25,817,403.10	25,817,403.10	0.00	0.00	0.00
DEPREC. ACUM. EDIFICIOS	-100,684,908.72	-92,392,629.03	-8,292,279.69	8,292,279.69	0.00
REEXP.DEFN ACUM. DE EDIFICIOS	-21,735,199.05	-20,862,370.32	-872,828.73	872,828.73	0.00
EDIFICACION NO HABITAC. EN PROCESO	15,808,821.92	11,951,834.25	3,856,987.67	0.00	3,856,987.67
REEXP.NO HABITAC. EN PROCESO	374,899.60	374,899.60	0.00	0.00	0.00
EQUIPO DE OFICINA Y ESTANTERIA	19,215,841.96	19,090,082.02	125,759.94	0.00	125,759.94
REEXP.EQPO DE OFICINA Y ESTANTERIA	5,292,157.43	5,292,157.43	0.00	0.00	0.00
DEPREC.ACUM.EQPO OFICINA Y ESTANTERIA	-15,014,213.51	-14,212,647.40	-801,566.11	801,566.11	0.00
REEXP.DEFN ACUM EQPO OFIC Y ESTANTER	-5,292,154.44	-5,291,996.67	-157.77	157.77	0.00
EQUIPO DE COMPUTO	21,179,599.92	20,688,971.81	490,628.11	0.00	490,628.11
REEXP.EQUIPO DE COMPUTO	2,322,920.49	2,322,920.49	0.00	0.00	0.00
DEPREC. ACUM. EQUIPO DE COMPUTO	-18,881,206.79	-17,869,789.45	-1,011,417.34	1,011,417.34	0.00
REEXP.DEFN.ACUM. EQUIPO DE COMPUTO	-2,322,920.49	-2,322,920.49	0.00	0.00	0.00
O.MOB Y EQUIPO DE ADMINISTRACION	3,057,015.25	2,759,630.32	297,384.93	0.00	297,384.93
REEXP.O.MOB Y EQUIPO DE ADMINISTRACION	5,258.00	5,258.00	0.00	0.00	0.00
DEPREC.ACUM.O.MOB Y EQUIPO DE ADMINSTRACION	-818,234.39	-613,192.22	-205,042.17	205,042.17	0.00
REEXP.DFN ACU O.MOB.Y EQPOS DE ADMON	-5,257.99	-5,257.99	0.00	0.00	0.00
EQUIPO AUDIOVISUAL	2,186,522.43	2,186,522.43	0.00	0.00	0.00
REEXP.EQUIPO AUDIOVISUAL	350,487.51	350,487.51	0.00	0.00	0.00
DEPREC. ACUM. EQUIPO AUDIOVISUAL	-1,250,877.48	-1,115,142.09	-135,735.39	135,735.39	0.00
REEXP.DEFN.ACUM. EQUIPO AUDIOVISUAL	-350,487.51	-350,487.51	0.00	0.00	0.00
CAMARAS FOTOGRAFICAS Y DE VIDEOS	480,567.81	474,717.27	5,850.54	0.00	5,850.54
REEXP.CAMARAS FOTOGRAFICAS Y DE VIDEOS	0.00	0.00	0.00	0.00	0.00
DEPREC. ACUM.CAMARAS FOTOGRAF Y DE VIDEOS	-156,815.42	-122,596.50	-34,218.92	34,218.92	0.00
REEXP.DEPREC.ACUM.CAMARAS FOTOS Y DE VID	0.00	0.00	0.00	0.00	0.00
EQUIPO EDUCACIONAL Y RECREATIVO	3,215,543.82	3,215,543.82	0.00	0.00	0.00
REEXP.EQUIPO EDUCAC. Y RECREATIVO	331,435.78	331,435.78	0.00	0.00	0.00
DEPREC.ACUM. EQPO EDUCACIONAL RECREAT.	-2,909,147.59	-2,766,939.31	-142,208.28	142,208.28	0.00
REEXP.DEFN.ACUM. EQ. EDUCACIONAL RECREAT.	-331,435.39	-331,343.84	-91.55	91.55	0.00
EQUIPO DE LABORATORIO	411,641,057.64	401,713,995.67	9,927,061.97	0.00	9,927,061.97
REEXP.EQUIPO DE LABORATORIO	52,439,763.63	52,439,763.63	0.00	0.00	0.00
DEPREC. ACUM. EQUIPO DE LABORATORIO	-201,561,404.31	-177,189,637.27	-24,371,767.04	24,371,767.04	0.00
REEXP.DEFN ACUM. EQUIPO DE LABORAT	-52,439,579.46	-52,434,877.83	-4,701.63	4,701.63	0.00
EQUIPO DE TRANSPORTE	10,175,932.61	10,175,931.61	1.00	0.00	1.00
REEXP.EQUIPO DE TRANSPORTE	2,202,204.66	2,202,204.66	0.00	0.00	0.00
DEPREC. ACUM. EQUIPO DE TRANSPORTE	-9,177,809.35	-8,674,379.71	-503,429.64	503,429.64	0.00
REEXP.DEFN.ACUM. EQUIPO DE TRANSPORTE	-2,202,204.66	-2,202,204.66	0.00	0.00	0.00
CARROCERIA Y REMOLQUES	302,300.00	302,300.00	0.00	0.00	0.00
REEXP.CARROCERIA Y REMOLQUES	0.00	0.00	0.00	0.00	0.00
DEPREC. ACUM. CARROCERIA Y REMOLQUES	-135,829.96	-90,484.99	-45,344.97	45,344.97	0.00
REEXP.DEFN.ACUM. CARROCERIA Y REMOLQUES	0.00	0.00	0.00	0.00	0.00

\* Bajo protesta de decir verdad declaramos que los Estados Financieros y sus notas, son razonablemente correctos y son responsabilidad del emisor

C.P. GLORIA INES PEREZ JIMENEZ  
 JEFE DEL DEPTO DE CONTABILIDAD

C.P. RICARDO EFREN VALDEZ  
 ESPINOZA  
 DIRECTOR ADMINISTRATIVO

DR. PABLO WONG GONZALEZ  
 DIRECTOR GENERAL



CENTRO DE INVESTIGACION EN ALIMENTACION Y DESARROLLO A.C. (CONSOLIDADO)  
CARRETERA A LA VICTORIA KM 0.6 S/N CP.83304  
CIA820316T14


ESTADO DE ORIGEN Y APLICACION DE RECURSOS  
ULTIMO DE SEP 2017 / INICIO ENE 2017


Fecha : 05/10/2017


Hoja : 2

MAQUINARIA Y EQUIPO AGROPECUARIO	798,256.56	794,406.56	3,850.00	0.00	3,850.00
----------------------------------	------------	------------	----------	------	----------

\* Bajo protesta de decir verdad declaramos que los Estados Financieros y sus notas, son razonablemente correctos y son responsabilidad del emisor

  
C.P. GLORIA INES PEREZ JIMENEZ  
JEFE DEL DEPTO DE CONTABILIDAD

  
C.P. RICARDO EFREN VALDEZ  
ESPINOZA  
DIRECTOR ADMINISTRATIVO

  
DR. PABLO WONG GONZALEZ  
DIRECTOR GENERAL



Fecha : 05/10/2017

ESTADO DE ORIGEN Y APLICACION DE RECURSOS  
 ULTIMO DE SEP 2017 / INICIO ENE 2017

Hoja : 3

CONCEPTO	SEP/2017	DIC/2016	VARIACION	ORIGEN	APLICACION
REEXP.MAQUINARIA Y EQUIPO AGROPECUARIO	984.71	984.71	0.00	0.00	0.00
DEPREC. ACUM. MAQ. Y EQ. AGROPECUARIO	-336,186.93	-278,415.46	-57,771.47	57,771.47	0.00
REEXP.DEFN.ACUM. MAQ. Y EQ. AGROPECUARIO	-984.72	-984.72	0.00	0.00	0.00
MAQUINARIA Y EQUIPO INDUSTRIAL	24,642.56	24,642.56	0.00	0.00	0.00
REEXP.MAQUINARIA Y EQUIPO INDUSTRIAL	0.00	0.00	0.00	0.00	0.00
DEPREC. ACUM. MAQ. Y EQ. INDUSTRIAL	-5,749.87	-3,901.72	-1,848.15	1,848.15	0.00
REEXP.DEFN. ACUM. MAQ. Y EQ. INDUSTRIAL	0.00	0.00	0.00	0.00	0.00
EQUIPOS Y APARATOS DE COMUNICACION	2,226,003.48	2,230,342.62	-4,339.14	4,339.14	0.00
REEXP.EQUIPOS Y APARATOS DE COMUNICACION	185,253.90	185,253.90	0.00	0.00	0.00
DEPREC. ACUM. EQ. Y APARATOS COMUNIC.	-1,892,870.00	-1,784,801.23	-108,068.77	108,068.77	0.00
REEXP.DEFN.ACUM. EQPO. Y APARATOS COMUNIC.	-185,253.95	-185,244.92	-8.93	8.93	0.00
MAQUINARIA Y EQUIPO ELECTRICO	13,031,406.67	13,004,568.62	26,838.05	0.00	26,838.05
REEXP.MAQUINARIA Y EQUIPO ELECTRICO	931,685.20	931,685.20	0.00	0.00	0.00
DEPREC. ACUM. MAQ. Y EQ. ELECTRICO	-8,518,601.26	-7,908,608.88	-609,992.38	609,992.38	0.00
REEXP.DEFN. ACUM. MAQ. Y EQ. ELECTRICO	-931,681.99	-931,093.00	-588.99	588.99	0.00
HERRAMIENTAS Y ACCESORIOS	4,231,815.62	4,184,545.34	47,270.28	0.00	47,270.28
REEXP.HERRAMIENTAS Y ACCESORIOS	705,842.69	705,842.69	0.00	0.00	0.00
DEPREC. ACUM. HERRAMIENTAS Y ACCESORIOS	-2,956,389.58	-2,761,207.01	-195,182.57	195,182.57	0.00
REEXP.DEFN.ACUM. HERRAMIENTAS Y ACCESOR.	-705,836.50	-705,627.92	-208.58	208.58	0.00
BIBLIOTECA	101,263.12	101,263.12	0.00	0.00	0.00
REEXP. BIBLIOTECA	831,017.85	831,017.85	0.00	0.00	0.00
SOFTWARE	0.00	0.00	0.00	0.00	0.00
OTROS ACTIVOS INTANGIBLES	0.00	0.00	0.00	0.00	0.00
AMORTIZACION ACUM. ACTIVOS INTANGIBLES	0.07	0.07	0.00	0.00	0.00
OTROS ACTIVOS DIFERIDOS	0.00	0.00	0.00	0.00	0.00
GASTOS PAGADOS POR ADELANTADO	0.00	0.00	0.00	0.00	0.00
<b>TOTAL ACTIVO FIJO</b>	<b>392,675,165.20</b>	<b>420,719,159.67</b>	<b>-28,043,994.47</b>	<b>42,825,626.96</b>	<b>14,781,632.49</b>
<b>TOTAL ACTIVO</b>	<b>532,995,855.72</b>	<b>503,624,168.75</b>	<b>29,371,686.97</b>	<b>44,233,292.28</b>	<b>73,604,979.25</b>

\* Bajo protesta de decir verdad declaramos que los Estados Financieros y sus notas, son razonablemente correctos y son responsabilidad del emisor

C.P. GLORIA INES PEREZ JIMENEZ  
 JEFE DEL DEPTO DE CONTABILIDAD

C.P. RICARDO EFREN VALDEZ  
 ESPINOZA  
 DIRECTOR ADMINISTRATIVO

DR. PABLO WONG GONZALEZ  
 DIRECTOR GENERAL



ESTADO DE ORIGEN Y APLICACION DE RECURSOS  
 ULTIMO DE SEP 2017 / INICIO ENE 2017

Fecha : 05/10/2017

Hoja : 4

CONCEPTO	SEP/2017	DIC/2016	VARIACION	ORIGEN	APLICACION
<b>PASIVO A CORTO PLAZO</b>					
SERVICIOS PERSONALES POR PAGAR	1,621,628.83	2,484.08	1,619,144.75	1,619,144.75	0.00
PROVEEDORES POR PAGAR A CORTO PLAZO	4,362,623.10	275,946.17	4,086,676.93	4,086,676.93	0.00
RETENCIONES Y CONTRIBUCIONES POR PAGAR	11,570,029.48	16,592,396.99	-5,022,367.51	0.00	5,022,367.51
OTRAS CUENTAS POR PAGAR A CORTO PLAZO	7,903,741.25	8,867,078.31	-963,337.06	0.00	963,337.06
INGRESOS COBRADOS POR ADELANTADO	0.00	0.00	0.00	0.00	0.00
OTROS PASIVOS DIFERIDOS A CORTO PLAZO	0.00	2,348,897.12	-2,348,897.12	0.00	2,348,897.12
FONDOS EN ADMINISTRACION A CORTO PLAZO	116,935,987.26	58,468,597.54	58,467,389.72	58,467,389.72	0.00
OTRAS PROVISIONES A CORTO PLAZO	0.00	0.00	0.00	0.00	0.00
INGRESOS POR CLASIFICAR	0.00	0.00	0.00	0.00	0.00
FONDOS FIDEICOMISOS, MANDATOS Y ANALOG.	0.00	0.00	0.00	0.00	0.00
BIENES EN GARANTIA A CORTO PLAZO	165,900.07	380,583.87	-214,683.80	0.00	214,683.80
DOCUMENTOS COMERCIALES POR PAGAR LP	0.00	0.00	0.00	0.00	0.00
PREVISION PARA CONTINGENCIAS A LARGO P.	0.00	0.00	0.00	0.00	0.00
OTRAS PROVISIONES A LARGO PLAZO	50,921,066.98	50,921,066.98	0.00	0.00	0.00
<b>TOTAL PASIVO A CORTO PLAZO</b>	<b>193,480,976.97</b>	<b>137,857,051.06</b>	<b>55,623,925.91</b>	<b>64,173,211.40</b>	<b>8,549,285.49</b>
<b>TOTAL PASIVO</b>	<b>193,480,976.97</b>	<b>137,857,051.06</b>	<b>55,623,925.91</b>	<b>64,173,211.40</b>	<b>8,549,285.49</b>
<b>PATRIMONIO</b>					
PATRIMONIO	269,192,988.53	269,192,988.53	0.00	0.00	0.00
APORTACION GOBIERNO FEDERAL	82,093,413.07	82,093,413.07	0.00	0.00	0.00
SUPERAVIT /DEFICIT POR DONACION	373,725,984.73	359,089,397.11	14,636,587.62	14,636,587.62	0.00
REVALUACIONES DEL PATRIMONIO	0.00	0.00	0.00	0.00	0.00
RESULTADO DEL EJERCICIO ACTUAL	0.00	0.00	0.00	0.00	0.00
RESULTADO DE EJERCICIOS ANTERIORES	-401,468,089.91	-401,468,089.91	0.00	0.00	0.00
SUPERAVIT O DEFICIT X REVALUACION ACUM	56,859,408.89	56,859,408.89	0.00	0.00	0.00
CAMBIOS EN POLITICAS CONTABLES	0.00	0.00	0.00	0.00	0.00
<b>TOTAL PATRIMONIO</b>	<b>380,403,705.31</b>	<b>365,767,117.69</b>	<b>14,636,587.62</b>	<b>14,636,587.62</b>	<b>0.00</b>
<b>TOTAL PASIVO + PATRIMONIO</b>	<b>573,884,682.28</b>	<b>503,624,168.75</b>	<b>70,260,513.53</b>	<b>78,809,799.02</b>	<b>8,549,285.49</b>

\* Bajo protesta de decir verdad declaramos que los Estados Financieros y sus notas, son razonablemente correctos y son responsabilidad del emisor

C.P. GLORIA INES PÉREZ JIMÉNEZ  
 JEFE DEL DEPTO DE CONTABILIDAD

C.P. RICARDO EFREN VALDEZ  
 ESPINOZA  
 DIRECTOR ADMINISTRATIVO

DR. PABLO WONG GONZALEZ  
 DIRECTOR GENERAL



Fecha : 05/10/2017

ESTADO DE ORIGEN Y APLICACION DE RECURSOS  
 ULTIMO DE SEP 2017 / INICIO ENE 2017

Hoja : 5

CONCEPTO	SEP/2017	DIC/2016	VARIACION	ORIGEN	APLICACION
<b>INGRESOS</b>					
INGRESOS X SERVICIOS				18,518,759.11	0.00
OTROS INGRESOS				0.00	0.00
INGRESOS X TRANSFERENCIAS				0.00	0.00
SUBSIDIOS Y TRANSF. GOBIERNO FEDERAL				243,847,877.67	0.00
SUBSIDIOS Y TRANSF. GOBIERNO ESTATAL				0.00	0.00
INTERESES GANADOS, VALORES, CREDITOS				38,425.75	0.00
OTROS INGRESOS FINANCIEROS				0.00	0.00
OTROS INGRESOS Y BENEFICIOS				1,316,665.06	0.00
<b>TOTAL INGRESOS</b>				<b>263,721,727.53</b>	<b>0.00</b>
<b>GASTOS DE OPERACION</b>					
11000 REMUNERACIONES PERSONAL PERMANENTE				0.00	90,397,742.89
12000 REMUNERACIONES PERSONAL TRANSITORIO				0.00	8,276,603.88
13000 REMUNERACIONES ADIC. Y ESPECIALES				0.00	55,002,730.19
14000 SEGURIDAD SOLICIAL				0.00	19,765,684.18
15000 OTRAS PRESTACIONES SOCIALES				0.00	29,037,422.97
17000 ESTIMULOS A SERVIDORES PUBLICOS				0.00	11,686,309.67
21000 MATS. Y UTILES ADMON Y ENSEÑANZA				0.00	995,141.29
22000 PRODUCTOS ALIMENTICIOS				0.00	767,131.25
23000 MATERIAS PRIMAS, PRODUCCION Y VENTA				0.00	132,059.94
24000 MATERIALES Y ARTICULOS COSNTRUCCION				0.00	811,064.35
25000 MAT. PRIMA, PROD QUIMICOS Y FARM.				0.00	4,357,906.17
26000 COMBUSTIBLES Y LUBRICANTES				0.00	800,475.36
27000 VESTUARIOS/BLANCO, PRENDAS USO PERS				0.00	372,625.34
28000 MATERIALES Y SUMINISTROS SEGURIDAD				0.00	0.00
29000 HERRAMIENTAS, REFACCIONES Y ACCS.				0.00	334,489.04
31000 SERVICIOS BASICOS				0.00	7,718,407.81
32000 SERVICIOS DE ARRENDAMIENTO				0.00	3,056,158.82
33000 SERVS PROF/CIENTIF/TECNICO Y OTROS				0.00	11,136,725.09
34000 SERVS FINANCIERO/BANCARIO/COMERCIAL				0.00	1,408,108.87
35000 SERVS INSTAL/REPARAC/MANTTO/CONSERV				0.00	7,605,300.94
36000 SERVS COMUNIC. SOCIAL Y PUBLICIDAD				0.00	0.00
37000 SERVICIOS DE TRASLADO Y VIATICOS				0.00	1,253,030.52
38000 SERVICIOS OFICIALES				0.00	2,139,654.04
39000 OTROS SERVICIOS GENERALES				0.00	5,888,684.66
44100 AYUDAS SOCIALES A PERSONAS				0.00	0.00
43000 SUBSIDIO PARA CAPCITACION Y BECAS				0.00	3,601,541.56
44000 AYUDAS SOCIALES				0.00	0.00
ESTIMACIONES DE ACTIVOS CIRCULANTES				0.00	550,542.21
DEPRECIACION DE BIENES INMUEBLES				0.00	9,165,108.42
DEPRECIACION DE INFRAESTRUCTURA				0.00	0.00
DEPRECIACION DE BIENES MUEBLES				0.00	0.00
AMORTIZACIONES DE ACTIVOS INTANGIBLES				0.00	28,278,365.99
PROVISION DE PASIVO A LP				0.00	0.00
OTROS GASTOS VARIOS				0.00	0.00
OTRAS PERDIDAS				0.00	71,538.70
<b>TOTAL GASTOS DE OPERACION</b>				<b>0.00</b>	<b>304,610,554.15</b>
<b>TOTAL ESTADO DE RESULTADOS</b>				<b>263,721,727.53</b>	<b>304,610,554.15</b>
<b>TOTALES. ORIGEN/APLICACION</b>				<b>386,764,818.89</b>	<b>386,764,818.89</b>

\* Bajo protesta de decir verdad declaramos que los Estados Financieros y sus notas, son razonablemente correctos y son responsabilidad del emisor

C.P. GLORIA INES PEREZ JIMENEZ  
 JEFE DEL DEPTO DE CONTABILIDAD

C.P. RICARDO EFREN VALDEZ  
 ESPINOZA  
 DIRECTOR ADMINISTRATIVO

DR. PABLO WONG GONZALEZ  
 DIRECTOR GENERAL





ESTADO DE ACTIVIDADES  
DE ENERO A SEPTIEMBRE DE 2017 Y DE ENERO A SEPTIEMBRE DE 2016

Hoja : 1 de 1  
Hora : 12:07 p.m.  
Fecha : 05/10/2017

	2017	2016
<b>INGRESOS Y OTROS BENEFICIOS</b>		
<b>INGRESOS DE GESTION</b>	<b>18,518,759.11</b>	<b>28,239,808.51</b>
INGRESOS POR VENTA DE BIENES Y SERVICIOS	18,518,759.11	28,239,808.51
INGR OPER. ENTIDADES PARAESTATALES NO EMPRESA	18,518,759.11	28,239,808.51
<b>PARTICIPACIONES, APORTACIONES, TRANSFERENCIAS</b>	<b>243,847,877.67</b>	<b>250,067,885.59</b>
TRANSFERENCIAS, ASIGNACIONES, SUBSIDIOS Y OTRAS	243,847,877.67	250,067,885.59
TRANSF. INTERNAS Y ASIGNACIONES SECTOR PUBLIC	243,847,877.67	250,067,885.59
<b>OTROS INGRESOS Y BENEFICIOS</b>	<b>1,355,090.81</b>	<b>2,128,018.41</b>
INGRESOS FINANCIEROS	38,425.75	49,282.14
INTERESES GANADOS VALORES, CREDITOS, BONOS OTRO	38,425.75	49,282.14
INCREMENTO POR VARIACION DE INVENTARIOS	-0.00	-0.00
DISMINUCION DE ESTIMACIONES, PROVISIONES Y RE	-0.00	-0.00
OTROS INGRESOS	-0.00	-0.00
OTROS INGRESOS VARIOS	1,316,665.06	2,078,736.27
<b>TOTAL DE INGRESOS Y OTROS BENEFICIOS</b>	<b>263,721,727.59</b>	<b>280,435,712.51</b>
<b>GASTOS Y OTRAS PERDIDAS</b>		
<b>GASTOS DE FUNCIONAMIENTO</b>	<b>262,943,457.27</b>	<b>266,282,641.38</b>
SERVICIOS PERSONALES	214,166,493.78	206,332,555.23
MATERIALES Y SUMINISTROS	8,570,892.74	10,457,964.64
SERVICIOS GENERALES	40,206,070.75	49,492,121.51
<b>TRANSFERENCIAS, ASIGNACIONES, SUBSIDIOS Y OTR</b>	<b>3,602,541.56</b>	<b>3,776,186.46</b>
SUBSIDIOS Y SUBVENCIONES	0.00	0.00
AYUDAS SOCIALES	3,601,541.56	3,776,186.46
<b>PARTICIPACIONES Y APORTACIONES</b>	<b>0.00</b>	<b>0.00</b>
<b>OTROS GASTOS Y PERDIDAS EXTRAORDINARIAS</b>	<b>38,065,555.32</b>	<b>35,406,847.91</b>
ESTIMACIONES, DEPREC, DETER, ANORT, PROVISIONE	37,994,016.62	35,406,810.57
OTRAS PERDIDAS	71,538.70	37.34
<b>TOTAL DE GASTOS Y OTRAS PERDIDAS</b>	<b>304,610,554.15</b>	<b>305,465,675.75</b>
<b>AHORRO / DESAHORRO NETO DEL EJERCICIO</b>	<b>-40,888,826.56</b>	<b>-25,029,963.24</b>

\* Bajo protesta de decir verdad declaramos que los Estados Financieros y sus notas, son razonablemente correctos y son responsabilidad del emisor

  
C.P. GLORIA INES PEREZ JIMENEZ  
JEFE DEL DEPTO DE CONTABILIDAD

  
C.P. RICARDO EFREN VALDEZ  
ESPINOZA  
DIRECTOR ADMINISTRATIVO

  
DR. PABLO WONG GONZALEZ  
DIRECTOR GENERAL



CENTRO DE INVESTIGACION EN ALIMENTACION Y DESARROLLO A.C. (CONSOLIDADO)  
 CARRETERA A LA VICTORIA KM 0.6 SIN CP.83304  
 CIA820316T14


ESTADO ANALITICO DEL ACTIVO  
 DE ENERO A SEPTIEMBRE DE 2017

Hoja : 1 de 1  
 Hora : 04:42 p.m.  
 Fecha : 06/10/2017

CONCEPTO	SALDO INICIAL	CARGOS DEL PERIODO	ABONOS DEL PERIODO	SALDO FINAL	VARIACION DEL PERIODO
	1	2	3	4 (1+2-3)	(4-1)
ACTIVO					
ACTIVO CIRCULANTE	503,624,188.75	942,874,224.18	913,502,537.21	532,995,866.72	29,371,686.97
EFFECTIVO Y EQUIVALENTES	82,906,009.08	927,776,419.00	870,300,737.56	140,320,690.52	57,415,681.44
DERECHOS A RECIBIR EFFECTIVO O EQUIVALENTES	66,653,535.33	554,188,640.94	495,507,945.24	125,334,231.03	58,680,695.70
DERECHOS A RECIBIR BIENES O SERVICIOS	15,030,541.85	372,901,949.97	373,700,744.47	14,231,747.35	-798,794.50
INVENTARIOS	1,220,931.90	1,184,545.69	1,092,047.85	1,313,429.74	92,497.84
ALMACEN	0.00	0.00	0.00	0.00	0.00
ESTIMACION DE PERDIDAS O DETERIORO DE ACTIVOS	0.00	0.00	0.00	0.00	0.00
OTROS ACTIVOS CIRCULANTES	0.00	-558,717.60	0.00	-558,717.60	-558,717.60
ACTIVO NO CIRCULANTE	0.00	0.00	0.00	0.00	0.00
INVERSIONES FINANCIERAS A LARGO PLAZO	420,719,159.67	15,157,805.78	43,201,799.65	392,675,165.20	-28,043,994.47
DERECHOS A RECIBIR EFFECTIVO O EQUIV A LARGO P	5,428,020.33	42,987.27	5,469,816.02	1,191.58	-5,426,828.75
BIENES INMUEBLES, INFRAESTRUCTURA Y CONTRUCCIO	0.00	0.00	0.00	0.00	0.00
BIENES MUEBLES	282,153,445.79	3,856,987.67	0.00	286,010,433.46	3,856,987.67
ACTIVOS INTANGIBLES	546,546,475.62	11,208,814.90	288,509.22	557,466,781.30	10,920,305.68
DEPRECIACIONES, DETERIORO Y AMORT. ACUM DE BI	0.00	0.00	0.00	0.00	0.00
ACTIVOS DIFERIDOS	-413,408,782.07	49,015.34	37,443,474.41	-450,803,241.14	-37,394,458.07
ESTIMACION POR PERDIDAS O DETERIORO DE ACTIVO	0.00	0.00	0.00	0.00	0.00
OTROS ACTIVOS NO CIRCULANTES	0.00	0.00	0.00	0.00	0.00

\* Bajo protesta de decir verdad declaramos que los Estados Financieros y sus notas, son razonablemente correctos y son responsabilidad del emisor

  
 C.P. GLORIA INES PEREZ JIMENEZ  
 JEFE DEL DEPTO DE CONTABILIDAD

  
 C.P. RICARDO EFREN VALDEZ ESPINOZA  
 DIRECTOR ADMINISTRATIVO

  
 DR. PABLO WONG GONZALEZ  
 DIRECTOR GENERAL



CENTRO DE INVESTIGACION EN ALIMENTACION Y DESARROLLO A.C. (CONSOLIDADO)  
 CARRETERA A LA VICTORIA KM 0.6 S/N CP.83304  
 CIA820316TT4

REPORTE ANALITICO DEL PASIVO DE ENERO A SEPTIEMBRE DE 2017

Hoja : 1 de 1  
 Hora : 04:44 p.m.  
 Fecha : 06/10/2017

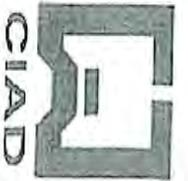
CUENTA	DESCRIPCION	MONEDA	SALDOS AL INICIO DEL PERIODO	MOVIMIENTOS DEL PERIODO	DEPURACION O CONCILIACION	SALDO AL FINAL DEL PERIODO
2	PASIVO					
21	PASIVO CIRCULANTE		137,857,051.06	55,623,925.91	0.00	193,480,976.97
211	CUENTAS POR PAGAR A CORTO PLAZO		86,935,984.08	55,623,925.91	0.00	142,559,909.99
212	DOCUMENTOS POR PAGAR A CORTO PLAZO		25,737,905.55	-279,882.89	0.00	25,458,022.66
213	PORCION A CORTO PLAZO DE LA DEUDA PUBLICA A		0.00	0.00	0.00	0.00
214	TITULOS Y VALORES A CORTO PLAZO		0.00	0.00	0.00	0.00
215	PASIVOS DIFERIDOS A CORTO PLAZO		2,348,897.12	-2,348,897.12	0.00	0.00
216	FONDOS Y BIENES DE TERCEROS EN ADMON Y/O		58,849,181.41	58,252,705.92	0.00	117,101,887.33
217	PROVISIONES A CORTO PLAZO		0.00	0.00	0.00	0.00
219	OTROS PASIVOS A CORTO PLAZO		0.00	0.00	0.00	0.00
22	PASIVO NO CIRCULANTE		50,921,066.98	0.00	0.00	50,921,066.98
221	CUENTAS POR PAGAR A LARGO PLAZO		0.00	0.00	0.00	0.00
222	DOCUMENTOS POR PAGAR A LARGO PLAZO		0.00	0.00	0.00	0.00
223	DEUDA PUBLICA A LARGO PLAZO		0.00	0.00	0.00	0.00
224	PASIVOS DIFERIDOS A LARGO PLAZO		0.00	0.00	0.00	0.00
225	FONDOS Y BIENES DE TERCEROS EN ADMON Y/O		0.00	0.00	0.00	0.00
226	PROVISIONES A LARGO PLAZO		50,921,066.98	0.00	0.00	50,921,066.98

\* Bajo protesta de decir verdad declaramos que los Estados Financieros y sus notas, son razonablemente correctos y son responsabilidad del emisor

C.P. GLORIA INES PEREZ JIMENEZ  
 JEFE DEL DEPTO DE CONTABILIDAD

C.P. RICARDO EFRAN VALDEZ ESPINOZA  
 DIRECTOR ADMINISTRATIVO

DR. PABLO WONG GONZALEZ  
 DIRECTOR GENERAL



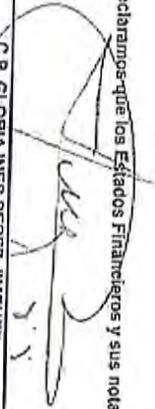
CENTRO DE INVESTIGACION EN ALIMENTACION Y DESARROLLO A.C. (CONSOLIDADO)  
 CARRETERA A LA VICTORIA KM 0.6 S/N CP.83304  
 CIA820316T14

ESTADO DE VARIACIONES EN EL PATRIMONIO (CONAC)  
 DE ENERO A SEPTIEMBRE DE 2017 Y DE ENERO A DICIEMBRE DE 2016

Hoja : 1 de 1  
 Hora : 04:42 p.m.  
 Fecha : 06/10/2017

Concepto	Patrimonio Contribuido	Patrimonio Generado de Ejercicios Anteriores	Patrimonio Generado del Ejercicio	Ajustes por Cambios de Valor	TOTAL
<b>Rectificaciones de Resultados de Ejercicios Anteriores</b>	0.00	0.00	0.00	0.00	0.00
<b>Patrimonio Neto Inicial Ajustado del Ejercicio 2016</b>	662,046,423.23	-271,793,344.10	0.00	-0.00	390,253,079.13
Aportaciones	19,805,924.00	0.00	0.00	0.00	19,805,924.00
Donaciones de Capital	28,523,451.48	0.00	0.00	0.00	28,523,451.48
Actualización de la Hacienda Pública/Patrimonio	0.00	0.00	0.00	0.00	0.00
<b>Variaciones de la Hacienda Pública/Patrimonio Neto del Resultado del Ejercicio (Ahorro/Desahorro)</b>	0.00	-20,675,562.89	-52,139,774.03	0.00	-72,815,336.92
Resultados de Ejercicios Anteriores	0.00	0.00	-52,139,774.03	0.00	-52,139,774.03
Revaluos	0.00	-20,675,566.69	0.00	0.00	-20,675,566.69
Reservas	0.00	3.80	0.00	0.00	3.80
Hacienda Pública/Patrimonio Neto Final del Ejercicio 2016	710,375,798.71	-292,468,906.99	-52,139,774.03	0.00	365,767,117.69
<b>Cambios en la Hacienda Pública / Patrimonio Neto del Ejercicio</b>	14,636,587.62	0.00	0.00	0.00	14,636,587.62
Aportaciones	0.00	0.00	0.00	0.00	0.00
Donaciones de Capital	14,636,587.62	0.00	0.00	0.00	14,636,587.62
Actualización de la Hacienda Pública / Patrimonio Neto del ejercicio	0.00	0.00	0.00	0.00	0.00
<b>Variaciones de la Hacienda Pública/Patrimonio Neto del Resultado del Ejercicio (Desahorro)</b>	0.00	0.00	-40,888,826.56	0.00	-40,888,826.56
Resultado de Ejercicios Anteriores	0.00	0.00	-40,888,826.56	0.00	-40,888,826.56
Revaluos	0.00	0.00	0.00	0.00	0.00
Reservas	0.00	0.00	0.00	0.00	0.00
Saldo Neto en la Hacienda Pública / Patrimonio 2017	725,012,386.33	-344,608,681.02	-40,888,826.56	0.00	339,514,878.75

\* Bajo protesta de decir verdad declaramos que los Estados Financieros y sus notas, son razonablemente correctos y son responsabilidad del emisor

  
 C.P. GLORIA INES PEREZ JIMENEZ  
 JEFE DEL DEPTO DE CONTABILIDAD  
  
 C.P. RICARDO EFREN VALDEZ ESPINOZA  
 DIRECTOR ADMINISTRATIVO  
  
 DR. PABLO WONG-GONZALEZ  
 DIRECTOR GENERAL

Unix-Help



ESTADO DE FLUJOS DE EFECTIVO PARAESTATAL ( FLUJOEP )  
 DE ENERO A SEPTIEMBRE DE 2017 Y DE ENERO A SEPTIEMBRE DE 2016

Fecha : 20/10/2017

CONCEPTO	2017	2016
<b>Flujos de Efectivo de Las Actividades de Operación</b>		
Origen		
Ingresos por cuotas y Aportaciones de seguridad social	263,721,727.59	260,435,712.51
Ingresos por Ventas de Bienes y Servicios	0.00	0.00
Transferencias y Donativos	10,510,759.11	20,239,808.51
Subsidios y Subvenciones	243,847,877.67	250,067,885.59
Otros ingresos y Beneficiarios	0.00	0.00
	1,355,090.01	2,128,010.41
Aplicación		
Servicios Personales	266,544,998.83	270,050,827.84
Materiales y Suministros	214,166,493.78	206,332,555.23
Servicios Generales	8,570,892.74	10,457,954.64
Transferencias, Asignaciones y Subsidios y Otras Ayudas	40,206,070.75	49,492,121.51
Transferencias Internas y Asignaciones al Sector Público	3,601,541.56	3,776,106.46
Transferencias al Resto del Sector Público	0.00	0.00
Subsidios y Subvenciones	0.00	0.00
Ayudas Sociales	0.00	0.00
Pensionos y Jubilaciones	3,601,541.56	3,776,106.46
Transferencias a Fideicomisos, Mandatos y Contratos Análogos	0.00	0.00
Transferencias a la seguridad social	0.00	0.00
Donativos	0.00	0.00
Transferencias al Exterior	0.00	0.00
<b>Flujos netos de Efectivo por Actividades de Operación</b>	<b>-2,023,271.24</b>	<b>10,376,084.67</b>
<b>Flujos de Efectivo de las Actividades de Inversión no financiera</b>		
Origen		
Contribuciones de Capital	14,804,542.00	33,146,871.96
Venta o disposición de Activos Fijos	14,804,542.00	33,146,871.96
Venta o disposición de Objetos de Valor	0.00	0.00
Venta o disposición de Activos No Producidos	0.00	0.00
Transferencias de Capital Recibidas	0.00	0.00
Otros	0.00	0.00
Aplicación		
Activos Fijos	15,065,802.57	29,907,734.68
Objetos de Valor	15,065,802.57	29,907,734.68
Activos no Producidos	0.00	0.00
Otros	0.00	0.00
<b>Flujos Netos de Efectivo por Actividades de Inversión no Financiera</b>	<b>-261,259.77</b>	<b>3,159,137.28</b>
<b>Flujo de Efectivo de las Actividades de Financiamiento</b>		
Origen		
Disminución de Activos Financieros, excluido el Efectivo y Equivalentes	55,623,925.91	28,750,113.17
Incremento de Otros Pasivos	0.00	0.00
Aplicación		
Incremento de Activos Financieros, excluido el efectivo y equivalentes	55,623,925.91	29,750,113.17
Disminución de Otros Pasivos	-6,133,125.41	-15,175,692.52
Flujos netos de Efectivo por Actividades de Financiamiento	-6,133,125.41	-15,175,692.52
	0.00	0.00
<b>Incremento/Disminución Neta en el Efectivo y Equivalentes al Efectivo</b>	<b>59,672,520.31</b>	<b>27,461,827.64</b>
Efectivo y Equivalentes al Efectivo al Inicio del ejercicio	66,653,535.33	32,812,705.63
Efectivo y Equivalentes al Efectivo al Final del ejercicio	125,334,231.03	90,274,533.27

Nota

\* Bajo protesta de decir verdad declaramos que los Estados Financieros y sus notas, son razonablemente correctos y son responsabilidad del emisor

C.P. GLORIA INES PÉREZ JIMÉNEZ  
 JEFE DEL DEPTO DE CONTABILIDAD

C.P. RICARDO EFREN VALDEZ  
 ESPINOZA  
 DIRECTOR ADMINISTRATIVO

DR. PABLO WONG GONZALEZ  
 DIRECTOR GENERAL



Fecha : 06/10/2017

ESTADO DE FLUJOS DE EFECTIVO  
 DE ENERO A SEPTIEMBRE DE 2017 Y DE ENERO A SEPTIEMBRE DE 2016

CONCEPTO	2017	2016
<b>Flujos de Efectivo de las Actividades de Gestión</b>		
Origen		
Impuestos	261,219,106.70	277,197,101.53
Contribuciones de mejoras	0.00	0.00
Derechos	0.00	0.00
Productos de Tipo Corriente	0.00	0.00
Aprovechamiento de tipo corriente	0.00	0.00
Ingresos por Venta de Bienes y Servicios	0.00	0.00
Ingresos no comprendidos en las fracciones de la Ley de Ingresos del ejercicio	16,016,129.22	25,001,197.53
Participaciones y Aportaciones	0.00	0.00
Transferencias, Asignaciones y subsidios y otras ayudas	0.00	0.00
Otros orígenes y beneficios	243,047,877.67	250,067,085.59
	1,355,000.01	2,128,018.41
Aplicación		
Servicios Personales	259,213,561.44	262,024,117.04
Materiales y Suministros	212,000,506.37	206,379,948.53
Servicios Generales	7,624,085.11	9,903,720.41
Transferencias Internas y Asignaciones al Sector Público	35,986,346.40	44,025,836.64
Transferencias al Resto del Sector Público	0.00	0.00
Subsidios y Subvenciones	0.00	0.00
Ayudas Sociales	0.00	0.00
Pensiones y Jubilaciones	3,601,541.56	3,714,611.46
Transferencias a Fideicomisos, Mandatos y Contratos Análogos	0.00	0.00
Transferencias a la seguridad social	0.00	0.00
Donativos	0.00	0.00
Transferencias al Exterior	0.00	0.00
Participaciones	0.00	0.00
Aportaciones	0.00	0.00
Convenios	0.00	0.00
Otros gastos	0.00	0.00
Flujos netos de Efectivo por Actividades de Operación	2,005,745.26	15,172,594.49
<b>Flujos de Efectivo de las Actividades de Inversión</b>		
Origen		
Contribuciones de capital	14,804,542.00	33,146,071.96
Bienes Inmuebles, Infraestructura y Construcciones en proceso	0.00	0.00
Bienes Muebles	0.00	0.00
Otros Orígenes de Inversión	0.00	0.00
	14,804,542.00	33,146,071.96
Aplicación		
Bienes Inmuebles, Infraestructura y Construcciones en proceso	15,065,002.57	29,907,734.69
Bienes Muebles	3,856,987.67	0.00
Otras	11,208,614.90	29,987,734.60
Flujos netos de Efectivo por Actividades de Inversión	0.00	0.00
	-261,259.77	3,159,137.28
<b>Flujo de Efectivo de las Actividades de Financiamiento</b>		
Origen		
Endeudamiento Neto	48,292,288.52	20,715,402.37
Interno	0.00	0.00
Externo	0.00	0.00
Disminución de activos de financiamientos	0.00	0.00
Incremento de otros pasivos	0.33	0.00
	48,292,288.52	20,715,402.37
Aplicación		
Servicios de la Deuda	-8,635,746.30	-18,414,303.50
Interno	0.00	0.00
Externo	0.00	0.00
Incremento de Activos Financieros	0.00	0.00
Disminución de otros pasivos	-8,635,746.30	-18,414,303.50
Flujos netos de Efectivo por Actividades de Financiamiento	0.00	0.00
	56,928,034.82	39,129,705.87
<b>Incremento/Disminución Nota en el Efectivo y Equivalentes al Efectivo</b>		
	58,672,520.31	57,461,027.64
Efectivo y Equivalentes al Efectivo al inicio del Ejercicio	66,653,535.33	32,812,705.63
Efectivo y Equivalentes al Efectivo al final del Ejercicio	125,334,231.03	90,274,533.27

\* Bajo protesta de decir verdad certificamos que los Estados Financieros y sus notas, son razonablemente correctos y son responsabilidad del emisor

C.P. GLORIA INES PEREZ JIMENEZ  
 JEFE DEL DEPTO. DE CONTABILIDAD

C.P. RICARDO EFREN VALDEZ  
 ESPINOZA  
 DIRECTOR ADMINISTRATIVO

DR. PABLO WONG GONZALEZ  
 DIRECTOR GENERAL



ESTADO DE CAMBIOS EN LA SITUACIÓN FINANCIERA

DE ENERO A SEPTIEMBRE DE 2017 Y DE ENERO A SEPTIEMBRE DE 2016

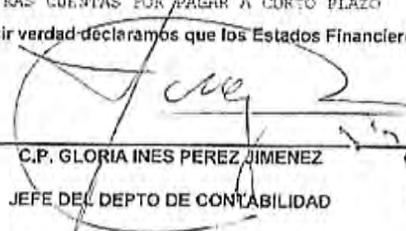


Hoja : 1 de 2

Hora : 04:41 p.m.

Fecha : 06/10/2017

CONCEPTO	ORIGEN	APLICACIÓN
<b>ACTIVO</b>	<b>57,365,945.64</b>	<b>71,641,532.53</b>
<b>ACTIVO CIRCULANTE</b>	<b>7,726,471.27</b>	<b>35,059,697.76</b>
EFFECTIVO Y EQUIVALENTES	0.00	35,059,697.76
EFFECTIVO	1,500.00	0.00
BANCOS / TESORERIA	4,722,851.45	0.00
INVERSIONES TEMPORALES (HASTA 3 MESES)	2,770,447.63	0.00
DEPOS DE FONDO DE TERC EN GARANTIA Y/O ADMON	0.00	42,554,496.84
DERECHOS A RECIBIR EFFECTIVO O EQUIVALENTES	7,021,375.17	0.00
CUENTAS POR COBRAR A CORTO PLAZO	3,323,382.74	0.00
DEUDORES DIVERSOS POR COBRAR A CORTO PLAZO	2,274,583.63	0.00
IMPUESTO AL VALOR AGREGADO ACREDITABLE	423,060.64	0.00
OTROS DERECHOS A RECIBIR EFEC O EQUI A C.PZO	547.96	0.00
DERECHOS A RECIBIR BIENES O SERVICIOS	366,750.34	0.00
ANT PROV POR ADO DE BIENES Y PREST DE SERV CP	366,750.34	0.00
ANTICIPO A CONTRATISTAS (OBRAS) A CORTO PLAZO	0.00	0.00
DEPOS PARA GARANTIZAR ADQUIS BIENES Y/O SRRV	0.00	0.00
INVENTARIOS	0.00	0.00
ALMACEN	0.00	0.00
ESTIMACION DE PERDIDAS O DETERIORO DE ACTIVOS	336,345.76	0.00
ESTIM. CUENTAS INCORRABLES POR EFVO O EQUIV	336,345.76	0.00
OTROS ACTIVOS CIRCULANTES	0.00	0.00
<b>ACTIVO NO CIRCULANTE</b>	<b>49,639,474.37</b>	<b>36,581,834.77</b>
INVERSIONES FINANCIERAS A LARGO PLAZO	0.00	873.71
FIDEICOMISOS, MANDATOS Y ANALOGOS	0.00	873.71
DERECHOS A RECIBIR EFFECTIVO O EQUIV A LARGO P	0.00	0.00
BIENES INMUEBLES, INFRAESTRUCTURA Y CONTRUCCIO	0.00	5,076,447.89
TERRENOS	0.00	0.00
EDIFICIOS NO HABITACIONALES	0.00	0.00
CONSTRUCCIONES EN PROCESO EN BIENES PROPIOS	0.00	5,076,447.89
BIENES MUEBLES	0.00	31,504,513.17
MOBILIARIO Y EQUIPO DE ADMINISTRACION	0.00	1,026,799.78
MOBILIARIO Y EQUIPO EDUCACIONAL Y RECREATIVO	0.00	10,848.53
EQUIPO E INSTRUMENTAL MEDICO Y DE LABORATORIO	0.00	30,272,337.08
VEHICULOS Y EQUIPO DE TRANSPORTE	0.00	1.00
MAQUINARIA, OTROS EQUIPOS Y HERRAMIENTAS	0.00	164,526.80
ACTIVOS INTANGIBLES	0.00	0.00
DEPRECIACIONES, DETERIORO Y AMORT. ACUM DE BI	49,639,474.37	0.00
DEPRECIACION ACUMULADA DE BIENES INMUEBLES	12,243,899.93	0.00
DEPRECIACION ACUMULADA DE BIENES MUEBLES	37,385,575.44	0.00
AMORTIZACION ACUM. DE ACTIVOS INTANGIBLES	0.00	0.00
ACTIVOS DIFERIDOS	0.00	0.00
ESTIMACION POR PERDIDAS O DETERIORO DE ACTIVO	0.00	0.00
OTROS ACTIVOS NO CIRCULANTES	0.00	0.00
<b>PASIVO</b>	<b>79,579,156.25</b>	<b>6,448,456.46</b>
<b>PASIVO CIRCULANTE</b>	<b>58,047,563.40</b>	<b>6,448,456.46</b>
CUENTAS POR PAGAR A CORTO PLAZO	0.00	6,448,456.46
SERVICIOS PERSONALES POR PAGAR A CORTO PLAZO	1,547,481.59	0.00
PROVEEDORES POR PAGAR A CORTO PLAZO	0.00	1,654,195.04
RETENCIONES Y CONTRIBUCIONES X PAGAR A C. PZO	0.00	3,887,760.00
OTRAS CUENTAS POR PAGAR A CORTO PLAZO	0.00	2,453,978.95

\* Bajo protesta de decir verdad declaramos que los Estados Financieros y sus notas, son razonablemente correctos y son responsabilidad del emisor

C.P. GLORIA INES PEREZ JIMENEZ  
 JEFE DEL DEPTO DE CONTABILIDAD

C.P. RICARDO EFREN VALDEZ  
 ESPINOZA  
 DIRECTOR ADMINISTRATIVO

DR. PABLO WONG GONZALEZ  
 DIRECTOR GENERAL




ESTADO DE CAMBIOS EN LA SITUACIÓN FINANCIERA


DE ENERO A SEPTIEMBRE DE 2017 Y DE ENERO A SEPTIEMBRE DE 2016

Hoja : 2 de 2  
 Hora : 04:41 p.m.  
 Fecha : 06/10/2017

CONCEPTO	ORIGEN	APLICACIÓN
DOCUMENTOS POR PAGAR A CORTO PLAZO	0.00	0.00
PORCIÓN A CORTO PLAZO DE LA DEUDA PÚBLICA A L	0.00	0.00
PASIVOS DIFERIDOS A CORTO PLAZO	0.00	0.00
FONDOS Y BIENES DE TERCEROS EN ADMON Y/O GARA	55,047,563.40	0.00
FONDOS EN GARANTIA A CORTO PLAZO	0.00	196,317.99
FONDOS EN ADMINISTRACION A CORTO PLAZO	55,243,881.39	0.00
PROVISIONES A CORTO PLAZO	0.00	0.00
OTROS PASIVOS A CORTO PLAZO	0.00	0.00
<b>PASIVO NO CIRCULANTE</b>	<b>24,531,592.85</b>	<b>0.00</b>
CUENTAS POR PAGAR A LARGO PLAZO	0.00	0.00
DOCUMENTOS POR PAGAR A LARGO PLAZO	0.00	0.00
DEUDA PÚBLICA A LARGO PLAZO	0.00	0.00
PASIVOS DIFERIDOS A LARGO PLAZO	0.00	0.00
FONDOS Y BIENES DE TERCEROS EN ADMON Y/O GARA	0.00	0.00
PROVISIONES A LARGO PLAZO	24,531,592.85	0.00
OTRAS PROVISIONES A LARGO PLAZO	24,531,592.85	0.00
<b>HACIENDA PÚBLICA/ PATRIMONIO</b>	<b>29,819,091.14</b>	<b>88,674,204.04</b>
<b>HACIENDA PÚBLICA/PATRIMONIO CONTRIBUIDO</b>	<b>29,819,091.14</b>	<b>0.00</b>
APORTACIONES	1,805,924.00	0.00
PATRIMONIO	0.00	0.00
APORTACIONES GOB FEDERAL AÑO ACTUAL	1,805,924.00	0.00
DONACIONES DE CAPITAL	28,013,167.14	0.00
SUPERAVIT/DEFICIT POR DONACION	28,013,167.14	0.00
<b>HACIENDA PÚBLICA/PATRIMONIO GENERADO</b>	<b>0.00</b>	<b>88,674,204.04</b>
RESULTADOS DEL EJERCICIO (AHORRO/DESAHORRO)	0.00	15,858,863.32
AHORRO O DESAHORRO DEL EJERCICIO	0.00	15,858,863.32
RESULTADOS DE EJERCICIOS ANTERIORES	0.00	72,815,340.72
RESULTADOS DE EJERCICIOS ANTERIORES	0.00	72,815,340.72
SUPERAVIT O DEFICIT POR REVALUACION ACUM	0.00	0.00
REVALUOS DE BIENES MUEBLES	0.00	0.00
MODIFICACIONES AL PATRIMONIO	0.00	0.00
RECTIFICACIONES DE RESULTADOS EJERCICIOS ANTE	0.00	0.00
RECTIFICACIONES DE RESULTADOS DE EJERCICIOS A	0.00	0.00
<b>EXCESO O INSUFICIENCIA EN LA ACTUAL DE LA HAC</b>	<b>0.00</b>	<b>0.00</b>
INGRESOS Y OTROS BENEFICIOS	0.00	16,713,384.92

\* Bajo protesta de decir verdad declaramos que los Estados Financieros y sus notas, son razonablemente correctos y son responsabilidad del emisor

  
 C.P. GLORIA INES PEREZ JIMENEZ  
 JEFE DEL DEPTO DE CONTABILIDAD

  
 C.P. RICARDO EFREN VALDEZ  
 ESPINOZA  
 DIRECTOR ADMINISTRATIVO

  
 DR. PABLO WONG GONZALEZ  
 DIRECTOR GENERAL

**CENTRO DE INVESTIGACIÓN EN ALIMENTACIÓN Y DESARROLLO, A. C.**  
**NOTAS A LOS ESTADOS FINANCIEROS**  
**AL 30 DE SEPTIEMBRE DE 2017 - 2016**

➤ **A) NOTAS DE DESGLOSE**

➤ **I) Notas al Estado de Situación Financiera**

❖ **Nota 1 Efectivo y Equivalentes**

Al 30 de septiembre de 2017 y 2016, este rubro se integra como sigue:

Concepto	2017	2016
Caja	23,000	24,500
Bancos tesorería	5,748,778	10,471,629
Bancos fondos de terceros en garantía	117,191,619	74,637,122
Inversiones temporales	2,370,834	5,141,282
	-----	-----
	125,334,231	74,637,122
	=====	=====

Las Inversiones temporales generan intereses a la vista diariamente.

❖ **Nota 2 Derechos a Recibir Efectivo o Equivalentes**

a) Al 30 de septiembre de 2017 y 2016, este rubro se integra como se muestra a continuación:

Concepto	2017	2016
Cuentas por cobrar a corto plazo	6,487,670	9,811,052
Deudores diversos	7,693,925	10,968,308
Contribuciones por recuperar	49,545	472,605
Otros derechos	609	1,157
	-----	-----
	14,231,749	21,253,122
	=====	=====

El vencimiento de las Cuentas por cobrar a corto plazo se desgrega de la siguiente manera; vencimiento a más de 60 días 854,759 a 60 días 12,726 a 45 días 447,200 a 30 días 3,600,237 a 15 días 1,151,030 y por vencer 421,718

**Deudores diversos.-**

b) Se integra de la siguiente manera:

Concepto	2017	2016
Adeudos de coordinaciones	6,380,468	9,169,912
Funcionarios y empleados	1,195,515	1,579,533
Deudores no presupuestales	41,108	1,436
Otros adeudos	76,833	217,427
	-----	-----
	7,693,924	10,968,308
	=====	=====

❖ **Nota 3 Derechos a Recibir Bienes y Servicio**

Se integra de la siguiente manera:

Concepto	2017	2016
Anticipos a contratistas	939,193	939,193
Anticipos a proveedores de bienes y servicios	217,472	584,223
Depósitos en garantía	156,764	156,764
	-----	-----
	1,313,429	1,680,180
	=====	=====

❖ **Nota 4 Bienes Disponibles para transformación o Consumo (Inventarios)**

Las compras de reactivos, materiales de laboratorio y otros inventarios, se registran al costo de adquisición con cargo a los resultados del ejercicio en que se adquieren. Por su poca importancia, no se registran como inventarios, al cierre del ejercicio, las existencias de estos materiales.

❖ **Nota 5 Inversiones Financieras a Largo Plazo**

En el mes de abril de 2001, se llevó a cabo la celebración del contrato fideicomiso con Banco Nacional de México, S.A., Institución de Banca Múltiple integrante del Grupo Financiero Banamex-Accival, como fiduciario y el CIAD como fideicomilente y fideicomisario.

El fideicomiso tiene la finalidad de constituir fondos provenientes de la investigación científica y desarrollo tecnológico, cuyo soporte operativo estará a cargo del CIAD.

Los recursos aportados por el CIAD al fideicomiso, serán recibidos como propiedad fiduciaria por parte del fideicomiso para que la fiduciaria invierta y administre el patrimonio del fideicomiso, y efectúe las disposiciones de los recursos administrados por la fiduciaria, de conformidad con las instrucciones que por escrito reciba del secretario del Comité.

Especial de Ciencia y Tecnología se denomina el programa a que está vinculado el Fideicomiso, el saldo al 30 de septiembre de 2017 asciende al importe de \$1,192.00

❖ Nota 6 Bienes Muebles, Inmuebles, Infraestructura y Construcciones en Proceso

a) Al 30 de septiembre de 2017 y 2016, este rubro se integra como sigue:

**Integración de los Bienes Muebles:**

Concepto	2017	2016
Mobiliario y Equipo de Administración	51,072,793	50,045,993
Mobiliario y Equipo Educativo y Recreativo	6,564,558	6,553,709
Equipo e Instrumental Médico y de Laboratorio	464,080,821	433,808,484
Vehículos y Equipo de Transporte	12,680,436	12,680,436
Maquinaria, Otros Equipos y Herramientas	23,068,173	22,873,646
Colecciones, Obras de Arte y Objetos Valiosos	0	0
Activos Biológicos	0	0
<b>Suma de Bienes Muebles</b>	<b>557,466,781</b>	<b>525,962,268</b>

Producto de la conciliación contable-física se reporta el siguiente avance al 30 de septiembre de 2017:

Registro Contable	Valor de la relación de bienes muebles	Conciliación
557,466,781	557,466,781	0.00

**Integración de los Bienes Inmuebles:**

Concepto	2017	2016
Terrenos	21,320,431	21,320,431
Edificios no Habitacionales	248,506,280	248,506,280
<b>Subtotal de Bienes Inmuebles</b>	<b>269,826,711</b>	<b>269,826,711</b>
Construcciones en Proceso en bienes Propios	16,183,722	11,107,274
<b>Suma de Bienes Inmuebles, Infraestructura y Construcciones en Proceso</b>	<b>286,010,433</b>	<b>280,933,985</b>

Producto de la conciliación contable-física se reporta el siguiente avance al 31 de marzo de 2017:

Registro Contable	Valor de la relación de bienes inmuebles	Conciliación
-------------------	--	--------------

269,826,711	269,826,711	0
-------------	-------------	---

a) Al 30 de septiembre de 2017 y 2016, el cargo a resultados por concepto de depreciación determinada conforme a la política descrita en la Nota 26.g y que se cargó a los resultados del período, fue de 37,443,474 y 35,406,810, respectivamente.

b) Durante el período del 01 de enero al 30 de septiembre de 2017, el Ciudad llevó a cabo un total de adquisiciones de activo fijo por un monto de 14,636,587 los cuales provienen de recursos externos.

❖ Nota 7 Estimaciones y Deterioros. Sin información que revelar.

❖ Nota 8 Cuentas por Pagar a Corto Plazo

a) Este rubro se integra de la siguiente manera:

Concepto	2017	2016
Retenciones y contribuciones	11,570,029	15,457,790
Proveedores de bienes y servicios	4,362,623	6,016,822
Servicios personales por pagar	1,621,629	74,147
Adeudos de Coordinaciones	6,380,468	9,169,913
Otras cuentas por pagar	1,523,273	1,187,807
	-----	-----
	25,458,022	31,906,479
	=====	=====

\*Retenciones y contribuciones.\*

b) Al 30 de septiembre de 2017 y 2016, este rubro se integra como se muestra a continuación:

Concepto	2017	2016
ISR retenido por salarios	4,088,945	4,013,575
Impuesto sobre nóminas	2,554,884	4,905,094
Impuesto al Valor Agregado	46,513	1,276,520
10.6667% (IVA retenido) sobre honorarios	57,322	75,987
10% ISR retenido sobre honorarios	53,738	71,373
5% al millar	1,526	
4% Impuesto al valor agregado (IVA retenido) autotransporte	1,513	487

5% INFONAVIT	744,891	732,725
Cuotas FOPSS	2,736,927	2,643,818
SAR	168,208	161,991
ISR Gastos no deducibles		798
	10,454,467	13,882,368

**Prestaciones de Seguridad Social.-**

- c) Convenio con el Fondo de Protección y Servicios Sociales de los Empleados del Centro de Investigación en Alimentación y Desarrollo, A.C. (FOPSS).

En diciembre 1990, se firmó convenio con el FOPSS con la finalidad de proporcionar diversos servicios asistenciales, económicos y sociales al personal del CIAD. En este convenio se establecen los siguientes compromisos:

- El CIAD se compromete a entregar al fondo el 12.75% del importe de los sueldos pagados mensualmente.
- El fondo reconoce la antigüedad del personal del CIAD a la fecha de su constitución.

El fondo se obliga a otorgar al personal del CIAD, las siguientes prestaciones:

- Asistencia médica, quirúrgica, farmacéutica y hospitalaria a empleados de planta y eventuales.
- Prestaciones económicas, como préstamos prendarios para la adquisición de muebles y objetos indispensables para el hogar, así como préstamos a corto, mediano y largo plazo.
- Seguro colectivo de vida, gastos médicos mayores y accidente de trabajo, así como pago de gastos funerarios y apoyos en actividades culturales.
- Apoyo por invalidez, subsidios por incapacidades y guardería infantil.
- Pensiones, jubilaciones y compensación económica por retiro voluntario.
- Ayuda para vivienda.

Durante el periodo del 01 de enero al 30 de septiembre de 2017 y 2016, el gasto correspondiente a las aportaciones al fondo se encuentran incluidos dentro de los egresos en el rubro de "Servicios Personales" y ascendió a 9,127,334 y 8,645,056 respectivamente.

- d) Convenio con el Instituto de Seguridad y Servicios Sociales de los Trabajadores del Estado (ISSSTE)

El CIAD celebró en julio de 2003, convenio con el ISSSTE para la aportación de cuotas al Sistema de Ahorro para el Retiro (SAR) con el propósito de otorgar esta prestación a los empleados de la Entidad.

Al 30 de septiembre de 2017 y 2016, el gasto correspondiente a las aportaciones por concepto de SAR, se encuentran incluido dentro de los egresos en el rubro de "Servicios Personales" y ascendió a 1,515,825 y 1,435,890 respectivamente.

- e) Convenio con el Instituto del Fondo nacional de la Vivienda para los Trabajadores (INFONAVIT)

Con fecha septiembre de 2010, mediante resolución número SGRF/GCRF/00156/10, el CIAD celebró convenio con el INFONAVIT mediante el cual se autorizó incorporar al CIAD y a sus trabajadores al régimen de vivienda que administra el Instituto del Fondo Nacional de la Vivienda para los Trabajadores.

Al 30 de septiembre de 2017 y 2016, el gasto correspondiente a las aportaciones por concepto de INFONAVIT, se encuentran incluido dentro de los egresos en el rubro de "Servicios Personales" y ascendió a 3,968,116 y 3,609,793 respectivamente.

❖ **Nota 9 Fondos y Bienes de Terceros en Garantía y/o en Administración a Corto Plazo**

Este rubro se integra de la siguiente manera:

Concepto	2017	2016
Fondos en Fideicomisos	1,192	318
Fondos en administración	117,191,619	74,637,122
Bienes en garantía	156,765	156,765
	<u>117.349.576</u>	<u>74,794.205</u>

- a) Los Fondos en Fideicomisos, provienen de un fideicomiso con el CONACYT, para financiar proyectos de investigación.
- b) Los Fondos en Administración, provienen principalmente de convocatorias de diferentes instituciones, principalmente de fideicomisos del CONACYT.

❖ **Nota 10 Pasivos Diferidos**

**Pasivo Laboral.-** Para la determinación del costo neto del periodo y del pasivo correspondiente a la prima de antigüedad, indemnizaciones y demás prestaciones a favor de los trabajadores se aplicaron las disposiciones de la norma de información financiera "NIF D-3 Obligaciones laborales".

La entidad tiene cuantificado un pasivo laboral devengado, sobre bases actuariales, por concepto de las primas de antigüedad y los pagos por separación a que tiene derecho el personal y que se otorgan de acuerdo con las disposiciones contenidas en la Ley Federal del Trabajo y su contrato colectivo por un monto que al 31 de diciembre de 2016 y 2015 asciende a 18,260,720 y 48,660,415, respectivamente, y que por los cuales, a esa misma fecha, se tiene registrada una provisión, determinada sobre bases actuariales, de conformidad con la norma de información financiera antes mencionada por un monto en 2016 y 2015 por 50,921,066 y 26,389,474, respectivamente; y que de acuerdo con la normatividad contable ha afectado los estados financieros de la entidad como sigue: el monto cargado a resultado de ejercicios anteriores asciende a 18,260,720, el monto cargado al resultado del año 2016 es por 3,856,026 y a cuentas de Capital dentro de Otros Resultados Integrales se registró un importe de 2,414,847 (ORI), este último monto se refleja dentro del Resultado de ejercicios anteriores (reservas) para efectos del estado de situación financiera y el estado de variaciones en la Hacienda Pública.

El siguiente cuadro resume los datos y cifras de mayor relevancia respecto de las obligaciones laborales a favor del personal correspondiente al ejercicio de 2016 y 2015, tomados del estudio actuarial elaborado por actuarios independientes:

➤ **Resumen 2016**

Concepto	Prima de antigüedad	Indemnización Legal	Clausula 37 y 38	Clausula 62 Reconocimiento por antigüedad	Clausula 41 pago de marcha	Totales
Obligaciones por beneficios definidos	3,882,346	-	14,378,373	-	-	18,260,720
Pasivo neto proyectado	(10,132,039)	(586,466)	(33,762,606)	(6,059,777)	(380,179)	(50,921,067)
Variaciones en supuestos y ajustes por experiencia, aún no amortizado-	(986,485)	(7,211)	4,000,129	(468,390)	(123,194)	2,414,847

ganancia (pérdida)						
Costo neto del periodo	1,151,683	90,461	2,982,562	418,511	32,270	4,675,488
Periodo de amortización de las partidas pendientes de amortizar	11.39	8.49	11.99	8.11	8.11	
Tasa anual de descuento	7.95%	7.95%	7.95%	7.95%	7.95%	
Tasa de rendimiento sobre los activos	0% ANUAL	0% ANUAL	0% ANUAL	0% ANUAL	0% ANUAL	
Tasa de incremento salarial	4.00%	4.00%	4.00%	4.00%	4.00%	

➤ Resumen 2015

Concepto	Prima de antigüedad	Indemnización Legal	Clausula 37 y 38	Clausula 62 Reconocimiento por antigüedad	Clausula 41 pago de marcha	Totales
Obligaciones por beneficios definidos	9,818,383	653,633	31,607,641	6,109,656	471,102	48,660,415
Pasivo neto proyectado	(6,253,848)	(653,633)	(12,901,235)	(6,109,656)	(471,102)	(26,389,474)
Variaciones en supuestos y ajustes por experiencia, aún no amortizado- ganancia (pérdida)	317,812	-	(4,328,034)	-	-	(4,010,222)
Costo neto del periodo	1,503,638	(25,364)	4,320,592	(54,945)	26,065	5,769,986
Periodo de amortización de las partidas pendientes de amortizar	11.39	NA	11.99	NA	NA	
Tasa anual de descuento	6.85%	6.85%	6.85%	6.85%	6.85%	
Tasa de rendimiento sobre los activos	0% ANUAL	0% ANUAL	0% ANUAL	0% ANUAL	0% ANUAL	
Tasa de incremento salarial	4.00%	4.00%	4.00%	4.00%	4.00%	

❖ Nota 11 Contingencias

Al 30 de septiembre de 2017 y 2016, la Entidad tiene la siguiente contingencia:

Se tiene un pasivo cuantificado originado por diversos juicios laborales interpuestos en contra del CIAD ante la Junta Local de Conciliación y Arbitraje del Estado de Sonora, los cuales en caso de fallarse en su contra, tendrían una afectación de su patrimonio por un monto de \$13,029,407.00 este importe incluye el pasivo del juicio mercantil.

Respecto al juicio mercantil que se tenía al 31 de diciembre de 2015, se informa que este quedó resuelto, con un resultado favorable para el CIAD, al día 17 de mayo de 2016, ya que se absolvió a éste de todas y cada una de las prestaciones reclamadas. Sin embargo, dicha sentencia de primera instancia fue impugnada por la parte actora a través del recurso de apelación, el cual quedó radicado en el Supremo Tribunal de Justicia del Estado de Sonora bajo el número 252/2016, y hasta la fecha de este informe no se había resuelto esa impugnación.

➤ II) Notas al Estado de Actividades

❖ Nota 12 Ingresos de Gestión

Durante el período del 01 de enero al 30 de septiembre de 2017 y 2016, el CIAD recibió subsidios de las siguientes dependencias:

Concepto	2017	2016
Ingresos por Servicios	18,518,759	28,239,809
Subsidio gobierno federal	243,847,878	250,067,886
Ingresos financieros	38,426	49,282
Otros Ingresos	1,316,665	2,078,736
	263,721,728	280,435,713
	=====	=====

❖ Nota 13 Egresos y Otras Pérdidas

Durante el período del 01 de enero al 30 de septiembre de 2017 y 2016, el CIAD erogó los siguientes importes:

Concepto	2017	2016
Servicios Personales	214,166,494	206,332,555
Materiales y Suministros	8,570,893	10,457,965
Servicios Generales	40,206,071	49,492,122
Transferencias, Asignaciones y Ayudas	3,601,542	3,776,186

Otros Gastos y pérdidas extraordinarias	38,065,555	35,406,848
	-----	-----
	304,610,555	305,465,676
	=====	=====

**Otros Gastos y pérdidas extraordinarias.-**

Este rubro se integra de la siguiente manera:

Concepto	2017	2016
Depreciación del período	37,443,474	35,406,811
Estimación para cuentas incobrables	550,542	
	-----	-----
	37,994,016	35,406,811
Otras pérdidas	71,539	37
	-----	-----
	38,065,555	35,406,848
	=====	=====

El CIAD se encuentra dentro del régimen fiscal del Título III de la Ley del Impuesto Sobre la Renta, que regula a las personas morales no contribuyentes, en virtud de tratarse de una Entidad pública con fines no lucrativos.

La Entidad como organismo descentralizado de la administración pública federal con personalidad jurídica y patrimonio propio, no es contribuyente del Impuesto Sobre la Renta (ISR) teniendo sólo la obligación de retener y enterar dicho impuesto sobre las remuneraciones al personal y a terceros, así como exigir la documentación que reúna los requisitos fiscales, cuando se efectúen pagos a terceros y esté obligado a ello en términos de la Ley, así como la de presentar declaraciones informativas conforme a la Ley de Impuesto Sobre la Renta (ISR).

Durante el ejercicio de 2010, la Entidad fue notificada por la Administración Central de Normatividad de Impuestos Internos de la Administración Jurídica del SAT, mediante oficio 600-04-05-2010-67316, que a partir de esa fecha, se cancelaba la autorización que se le había otorgado a la Entidad para recibir donativos deducibles del impuesto sobre la renta, situación que prevalece hasta la fecha de la emisión de este informe.

➤ III) Notas al Estado de Variaciones en la Hacienda Pública

❖ Nota 14 Aportaciones al Patrimonio

El patrimonio del centro está constituido por las aportaciones realizadas desde la fecha de constitución hasta el 30 de septiembre de 2017 y se integra de la siguiente manera:

Concepto	2017	2016
Aportaciones	269,192,989	269,192,989
Aportaciones Gobierno Federal	82,093,413	80,287,489
	-----	-----
	351,286,402	349,480,478
Aportaciones Recurso CONACyT	228,487,993	207,497,524
Aportaciones Recurso Fideicomiso	62,306,935	62,596,947
Aportaciones Recursos Ajenos	37,125,640	30,247,002
	-----	-----
	679,206,980	649,821,951
Patrimonio donado	45,805,416	45,371,344
	-----	-----
	725,012,386	695,193,295
	=====	=====

IV) Notas al Estado de Flujo de Efectivo

❖ Nota 15 Efectivo y Equivalentes

Al 30 de septiembre de 2017 y 2016, este rubro se integra como sigue:

Concepto	2017	2016
Caja	23,000	24,500
Bancos tesorería	5,748,778	10,471,629
Bancos fondos de terceros en garantía	117,191,619	74,637,122
Inversiones temporales	2,370,834	5,141,282
	-----	-----
	125,334,231	90,274,533
	=====	=====

❖ Nota 16 Conciliación de los Flujos Netos de Efectivo

La conciliación de los flujos netos de efectivo de las actividades de operación y la cuenta de ahorro/ desahorro antes de los rubros extraordinarios, se presenta en el siguiente cuadro:

Concepto	2017	2016
Flujo neto de efectivo por actividades de operación	-2,823,271	10,376,884
Depreciación	-37,443,474	-35,406,810
Estimaciones	-550,542	-
Amortizaciones	-	-
Provisión pasivo laboral	-	-
Otras pérdidas	-71,539	-37
	-----	-----
Desahorro del ejercicio	-40,888,826	-25,029,963
	=====	=====

∇ V) Conciliación entre los Ingresos Presupuestarios y Contables, Así como entre los Egresos Presupuestarios y los Egresos Contables.

❖ Nota 17 Conciliación Entre los Ingresos y Egresos Presupuestarios y Contables: Sin información que revelar.

∇ B) NOTAS DE MEMORIA (Cuentas de Orden)

❖ Nota 18 Cuentas de Orden Contable y Presupuestales

Al 30 de septiembre de 2017, el saldo en cuentas de orden para el manejo contable de la Entidad, se muestra en el siguiente cuadro:

Concepto	2017
D.D. funcionarios y empleados y (Proyectos)	1,681,918
Transferencia entre proyectos	12,676,179
Concentradora D.D. (Proyectos externos)	1,681,918
Transferencia entre proyectos	-12,676,179

Cuentas de Orden Presupuestales.- Sin información que revelar.

- ❖ Nota 19 Valores: Sin información que revelar
- ❖ Nota 20 Emisión de Obligaciones: Sin información que revelar
- ❖ Nota 21 Aavales y garantías: Sin información que revelar
- ❖ Nota 22 Juicios: Sin información que revelar
- ❖ Nota 23 Bienes concesionados o en comodato: Sin información que revelar.

➤ C) NOTAS DE GESTION ADMINISTRATIVA

- ❖ Nota 24 Introducción, Constitución, Panorama Económico y Financiero: Sin información que revelar.
- ❖ Nota 25 Organización y Objeto Social

Su objeto social consiste en la realización de investigaciones científicas y tecnológicas en ciencias exactas, naturales y sociales, así como la formación de recursos humanos y brindar apoyos a los sectores público y privado de estas áreas.

Para el logro de sus objetivos el CIAD, tiene sus instalaciones principales en la ciudad de Hermosillo, Sonora, y cuenta con 6 Unidades Regionales de Investigación en las ciudades de Mazatlán y Culiacán, Sinaloa, Delicias y Ciudad Cuauhtémoc, Chihuahua y Laboratorios de Investigación en Guaymas, Sonora y una Unidad de Gestión Tecnológica (UGT) en la ciudad de Tepic, Nayarit.

El CIAD está constituido por los siguientes organismos:

- Secretaría de Educación Pública (SEP)
- Consejo Nacional de Ciencias y Tecnología (CONACYT)
- Universidad Nacional Autónoma de México (UNAM)
- Instituto Politécnico Nacional (IPN)
- Secretaría de Agricultura, Ganadería, Desarrollo Rural, Pesca y Alimentación (SAGARPA)
- Centro de Investigaciones Biológicas del Noroeste (CIBNOR)
- Gobierno del Estado de Sonora
- Gobierno del Estado de Chihuahua
- Gobierno del Estado de Sinaloa

De conformidad con lo dispuesto en la Ley para el Fomento de la Investigación Científica y Tecnológica, se publicó el 16 de agosto de 2000 en el Diario Oficial de la Federación el "Acuerdo por el que se reconocen diversas Entidades paraestatales del sistema SEP-CONACYT como centros públicos de investigación". Este acuerdo surte efecto a partir de la fecha de celebración del convenio de desempeño a que hace mención la referida Ley, el cual fue firmado el 31 de marzo del año 2000.

El objeto principal del convenio de desempeño, es fortalecer la autonomía técnica, operativa y administrativa; así como alcanzar las metas y resultados que se establecen en el mismo, relacionándolos con criterios e indicadores de desempeño sustitutivo, coadyuvando a la flexibilidad presupuestaria con el fin de mejorar el ejercicio presupuestal del gasto público de acuerdo a lo dispuesto en el Presupuesto de egresos de la Federación.

- ❖ Nota 26 Bases de Preparación de los Estados Financieros y Principales Políticas Contables

Las políticas contables más representativas utilizadas por el CIAD para la preparación de sus estados financieros, se resumen a continuación:

#### a) Bases de registro

A partir del 1 de enero de 2012, los estados financieros adjuntos fueron preparados de acuerdo con la base acumulativa, apegándose al marco conceptual y los postulados básicos de contabilidad gubernamental, así como a las normas y metodologías que establecen los momentos contables, los clasificadores y los manuales de contabilidad gubernamental armonizados. Asimismo, a partir de la fecha señalada tienen la obligación de emitir información contable, presupuestaria y programática sobre la base técnica prevista en los documentos técnico – contables mencionados en dicho acuerdo, en cumplimiento con la Ley General de Contabilidad Gubernamental (LGCG), que entró en vigor el 1 de enero de 2009 iniciando su vigencia a partir de los ejercicios iniciados en enero de 2012.

Con base en lo anterior, las cifras que se incluyen en los estados financieros al 31 de marzo de 2017 y 2016 que se acompañan han sido determinados sobre valores históricos originales, sin reconocer los efectos de la inflación de acuerdo con las disposiciones establecidas en la NIF B-10 "Efectos de la Inflación" emitida por el Consejo Mexicano de Normas de Información Financiera (CINIF), con excepción de los bienes que integran los rubros de Bienes Inmuebles, Infraestructura y Construcciones en Proceso y Bienes Muebles, así como otras políticas contables que se describen posteriormente que difieren de las normas de información financiera.

La LGCG tiene como objeto establecer los criterios generales que rigen la contabilidad gubernamental y la emisión de la información financiera de los entes públicos, con la finalidad de lograr la armonización contable a nivel nacional, para lo cual fue creado el Consejo Nacional de Armonización Contable (CONAC) como órgano de coordinación para la armonización de la contabilidad gubernamental, el cual tiene por objeto la emisión de las normas contables y las disposiciones presupuestales que se aplican para la generación de información financiera y presupuestal que emitan los entes públicos.

#### b) Reconocimiento de la inflación

La Entidad reconoció los efectos de la inflación en la información financiera hasta diciembre de 2007 en Bienes Inmuebles, Infraestructura y Construcciones en Proceso y Bienes Muebles, su depreciación acumulada y la del ejercicio, de conformidad con la circular técnica gubernamental NIF 06 Bis "Reconocimiento de los efectos de la inflación", utilizando para tal propósito el Índice Nacional de Precios al Consumidor (INPC) publicado por el Banco de México, las cuales difieren de las normas de información financiera, emitidas por el CINIF, ya que además de la actualización del activo fijo, su depreciación acumulada y la del ejercicio, requieren que se actualicen cada una de las cuentas patrimoniales, que se cuantificara el resultado por posición monetaria del ejercicio y que se actualizarán todos los rubros de los estados financieros a pesos de poder adquisitivo de la fecha de cierre del último ejercicio a que correspondan los estados financieros. Ver Nota 21.g.

A partir de 2008, el CIAD aplicó las disposiciones establecidas en la NEIFGS 07 "Reconocimiento de los efectos de la inflación", que sustituyó a la NIF-06-BIS. Esta nueva disposición señala que las Entidades pueden operar en dos entornos económicos; el inflacionario, cuando en los tres ejercicios anuales anteriores la inflación acumulada es igual o mayor del 26%, para lo cual se deben reconocer los efectos de la inflación en los activos fijos en uso y el entorno no inflacionario, cuando en el mismo periodo la inflación es menor del 26%, bajo este entorno, las Entidades paraestatales del sector público, deberán de suspender el reconocimiento de los efectos de inflación en la información financiera.

Cuando se presente nuevamente un entorno inflacionario, se efectuará una reconexión (reconocimiento en forma retrospectiva de los efectos no reconocidos en ejercicios no inflacionarios).

Las Entidades que hayan reconocido algún Resultado por Tenencia de Activos no Monetarios (RETANM) al haber aplicado método de Costos Específicos a través de avalúos de activos fijos, dentro del patrimonio, deberán identificar la parte realizada y su monto se reflejará dentro de los resultados acumulados. En caso de que resulte impráctico determinar la parte no realizada, se podrá reclasificar la totalidad del saldo del RETANM al rubro de resultados acumulados.

En el mes de diciembre de 2009, la compañía reclasificó la totalidad del Superávit por revaluación acumulado correspondiente a los activos no realizados al 1º de enero de 2009, por un monto de 15, 026,309 al rubro del déficit acumulados.

#### c) Efectivo y fondos de administración

El efectivo corresponde a recursos disponibles en bancos, destinados a cubrir la operación de la Entidad. Los remanentes en efectivo no utilizados al cierre del ejercicio, se reintegran a la Tesorería de la Federación (TESOFE) al igual que los rendimientos generados por efectivo existente proveniente de recursos fiscales.

Los depósitos de fondos de terceros o fondos en administración corresponden a recursos que las instituciones o empresas privadas entregan a la Entidad para los proyectos de investigación, los cuales se registran en cuentas bancarias individuales para un mejor control de cada uno de los proyectos.

Al cierre del ejercicio, los cheques en tránsito pendientes de entregar a sus beneficiarios no se reclasifican en los estados financieros para presentarlos formando parte del efectivo, debido a que la Entidad los considera como parte del presupuesto ejercido. Las Normas de Información Financiera (NIF) emitidas por el CINIF, requieren que los cheques expedidos no entregados a sus beneficiarios, se presenten formando parte del renglón de efectivo.

#### d) Inversiones temporales

Las inversiones en valores de inmediata realización o inversiones temporales se registran al costo de adquisición, el cual no excede a su valor de mercado. Los intereses ganados se registran conforme se devengan.

#### e) Fideicomiso

En este rubro se registran las aportaciones provenientes de los remanentes de cada ejercicio que la Entidad ha obtenido, desde su constitución a la fecha, más los rendimientos devengados a la fecha del balance, que es igual a su valor neto estimado de realización, los cuales se manejan a través de un fideicomiso. Los intereses ganados se reconocen conforme se devengan incrementando el monto del fideicomiso. Los recursos de este fideicomiso se destinan exclusivamente para los proyectos del CIAD.

#### f) Inventarios de materiales de laboratorio

Las compras de reactivos, materiales de laboratorio y otros inventarios, se registran al costo de adquisición con cargo a los resultados del ejercicio en que se adquieren. Por su poca importancia, no se registran como inventarios, al cierre del ejercicio, las existencias de estos materiales.

#### g) Bienes Inmuebles, Infraestructura y Construcciones en Proceso y Bienes Muebles

Se registran originalmente a su costo de adquisición, actualizándose su valor hasta el 31 de diciembre de 2007, con base en el índice nacional de precios al consumidor publicado por el Banco de México sobre el valor de adquisición de los bienes.

Su depreciación se calcula, por el método de línea recta, aplicando las siguientes tasas anuales de depreciación sobre el valor de los activos actualizados hasta diciembre de 2007, de conformidad con la NEIFGS 07 "Reconocimiento de los efectos de la inflación".

Concepto	%
Edificios	5
Mobiliario y equipo de oficina	10
Equipo de transporte	20
Mobiliario y equipo educacional y recreativo	10
Maquinaria, otros equipos y herramientas	10 y 20
Otros bienes inmuebles	10
Equipo e instrumental médico	10

La actualización de las bajas de activo fijo efectuadas durante el ejercicio, se registran con cargo a los resultados del ejercicio. Hasta 2012, la actualización de las bajas de activo fijo efectuadas durante el ejercicio, se registraban disminuyendo el superávit por

revaluación reconocido dentro del patrimonio, por lo que durante el periodo del 01 de enero al 31 de diciembre de 2012, el CIAD disminuyó, por estos conceptos, el patrimonio por un monto de 582,316.

#### h) Pagos al personal

Las primas de antigüedad, indemnizaciones y demás prestaciones a que tiene derecho el personal durante y al término de su relación laboral conforme a lo establecido en la Ley Federal de Trabajo y su Contrato Colectivo, son determinadas sobre bases actuariales, de conformidad con los nuevos lineamientos de la NIF D-3, obligaciones laborales. Ver Nota 10.

La prima quinquenal o quinquenio es una prestación con cargo a los resultados del ejercicio en que se efectúa el pago y que se paga en efectivo a partir del 5° año ininterrumpido de labores hasta los 20 años. Esta prestación se calcula hasta los primeros 20 años de antigüedad del trabajador aplicando el 2% del salario tabular vigente y el 2.5% a partir del año 21 hasta su jubilación.

Los pagos por estos conceptos, una vez que se hacen exigibles se registran con cargo a la provisión determinada conforme a las disposiciones mencionadas en el primer párrafo.

#### i) Ingresos por servicios prestados a clientes y de fondos en administración.-

Los servicios proporcionados a los clientes se registran como un ingreso en el mes en que se prestan, invariablemente de la fecha en que se efectúe su cobro.

Al 30 de septiembre de 2017 y 2016, las cuentas por cobrar derivadas de los fondos en administración ascienden a 5,785,868 y 5,897,046 respectivamente.

#### j) Ingresos por subsidios

Los ingresos por subsidios federales y estatales, se registran como ingresos en los resultados del ejercicio en que se reciben. Durante el periodo al 30 de septiembre de 2017, se recibieron únicamente recursos por subsidios federales, por un monto de \$243,847,878 (\$250,067,886 en 2016).

Los recursos federales que se reciben por estos conceptos y que se destinan al gasto de inversión, incrementan el patrimonio de la Entidad.

#### k) Aguinaldo devengado

Hasta el 31 de diciembre de 2009, el CIAD registraba el aguinaldo conforme se devengaba, independientemente de la fecha en que se efectuaba el pago.


A partir del 1 de enero de 2010, el CIAD adoptó el criterio basado en el principio de anualidad presupuestaria, que consiste en registrar en resultados el aguinaldo pagado durante el ejercicio y no registrar como provisión en los resultados del año, el aguinaldo devengado durante el mismo, cuyo pago se efectúa hasta el mes de enero del siguiente año, en virtud de que no forma parte del presupuesto autorizado del propio ejercicio.

Al 30 de septiembre de 2017 y 2016, por tratarse del tercer trimestre del ejercicio no se cuenta con la información correspondiente a ese periodo.


❖ Nota 27 Posición en Moneda Extranjera y Protección por Riesgo Cambiario: Sin información que revelar.

- ❖ Nota 28 Reporte Analítico del Activo: Sin información que revelar.
- ❖ Nota 29 Fideicomisos, Mandatos y Análogos: Sin información que revelar.
- ❖ Nota 30 Reporte de la Recaudación: Sin información que revelar.
- ❖ Nota 31 Información sobre la Deuda y El Reporte Analítico de la Deuda: Sin información que revelar.
- ❖ Nota 32 Calificaciones Otorgadas: Sin información que revelar.
- ❖ Nota 33 Proceso de Mejora: Sin información que revelar.
- ❖ Nota 34 Información por Segmentos: Sin información que revelar.
- ❖ Nota 35 Eventos Posteriores al Cierre: Sin información que revelar.
- ❖ Nota 36 Partes Relacionadas: Sin información que revelar.

Bajo protesta de decir verdad declaramos que los estados financieros y sus notas son razonablemente correctos y son responsabilidad del emisor.



C.P. Ricardo Efrén Valdez Espinoza  
Director Administrativo



C.P. Gloria Inés Pérez Jiménez  
Jefe de Departamento de Contabilidad y Tesorería